IRF

ÁRSFRÁSØGN
2011

INNIHALDS **YVIRLIT**

Upplýsingar um felagsskapin 2
IRF fyriskipan 3
Limakommunur og fólkatal 4
Leiðslufrágreiðing 5
Undir sjóneykuni 8
Hagtøl 13
Høvuðstøl 18
Gongdin í rakstrinum 2003–20110 21
Rakstrarúrslit samanborið við broyttu fíggjarætlanina fyri 2011 22
Leiðsluátekning 23
Váttan frá óheftum grannskoðara 24

Ársroknskapur 1. januar–31. desember 2011

Nýttur roknskaparháttur 25
Rakstrarroknskapur 1. januar–31. desember 2011 27
Fíggjarstøða pr. 31. december 2011 28
Rakstrarroknskapur býttur á økir 29
Notur til roknskapin 30
Gjaldførisfrágreiðing 2011 38
Skjal 1 Rakstrarroknskapur fyri Spilloljuverkið 39
Skjal 2 Rakstrarroknskapur fyri Rottangaskipanina 40
Skjal 3 Rakstrarroknskapur fyri Verkstaðið 41
Skjal 4 Vandamikið burturkast 42
Skjal 5 Rakstrarroknskapur fyri Endurnýtsluskipanina 43

UPPLÝSINGAR UM FELAGSSKAPIN

Felagsskapurin

Navn:	L/F Interkommunali Renovatiónsfelagsskapurin IRF
Bústaður:	Víkarvegur 107, 520 Leirvík
Heimstaðarkommuna:	Eysturkommuna
Arbeiðsgevaratal:	353.477
Stovningarár:	1979
Starvsfólk:	70
Teldubústaður:	irf@irf.fo
Heimasíða:	www.irf.fo
Tlf.	41 42 43
Fax	41 42 44

Nevnd

Johannes Klein, Vágar, formaður
Tom Joensen, Eysturoy, næstformaður
Harry Jensen, Sandoy
Soffi Egholm, Streymoy
Atli S. Justinussen, Norðoyggjar
Dánjal Bjarkhamar, Suðuroy

Stjórn

Poul Andrias Joensen, stjóri

Grannskoðan

Sp/f Grannskoðaravirkið INPACT
løggilt grannskoðaravirki
R. C. Effersøesgøta 26
Postrúm 191, FO-110 Tórshavn
Telefon: 31 47 00 – Telefax: 31 38 15
Teldubústaður: inpact@inpact.fo
Heimasíða: www.inpact.fo

Ársroknskapurin fyri 2011 er góðkendur á ársaðalfundinum, tann ______________________ 2012

____

Fundarstjóri

IRF Fyriskipan 2011

29 Limakommunur

Aðalfundur

Nevnd

Johannes Klein
Nevndarformaður

Tom Joensen
Næstformaður

Harry Jensen
Nevndarlimur



Soffi Egholm
Nevndarlimur

Atli S. Justinussen
Nevndarlimur

Dánjal Bjarkhamar
Nevndarlimur

Poul Andrias Joensen
Stjóri

Ingvard Fjallstein
Umhvørvisleiðari



Hallgerð Lervig

Umsiting
Bókhald
Lønarroknskapur
Tryggingar

Jacob Petur Johannesen

Brennistøðin
Spilloljuverkið

Adelbert Ellingsgaard

Rottanga skipanin
Slammsúgving
Endurnýtsla

Jógvan Júst Olsen

Meginøkið, Sandoy og útoyggjar:

Ruskinnsavning
Bingjupláss
Tyrvingarpláss
Bingjur
Flutningur
Serliga dálkandi

Torfinn Mortensen

Suðuroy:

Ruskinnsavning
Umlastingarstøð
Tyrvingarpláss

Petur Højgaard

Verkstaðið:

Bilar
Bingjur
Maskinur

LIMAKOMMUNUR OG FÓLKATAL

LIMAKOMMUNA – ØKIR	2004	2005	2006	2007	2008	2009	2010	2011	PRIMO 2012
Fugloyar Kommuna	46	45	44	44	43	40	38	38	37
Viðareiðis Kommuna	342	341	345	339	352	351	355	348	346
Hvannasunds Kommuna	446	449	454	441	435	440	435	426	418
Klaksvíkar Kommuna	4.978	4.957	4.934	4.936	4.936	4.931	4.839	4.813	4.857
Kunoyar Kommuna	135	141	148	157	160	159	152	140	128
Húsa Kommuna	62	57	61	61	60	58	57	54	50
Norðoyggjar	**6.009**	**5.990**	**5.986**	**5.978**	**5.986**	**5.979**	**5.876**	**5.819**	**5.836**
Fuglafjarðar Kommuna	1.591	1.575	1.568	1.585	1.545	1.555	1.535	1.531	1.515
Eysturkommuna	1.928	1.928	1.933	1.936	1.963	1.959	1.962	1.978	1.977
Nes Kommuna	1.223	1.217	1.221	1.242	1.248	1.258	1.268	1.264	1.234
Runavíkar Kommuna	3.694	3.730	3.717	3.747	3.756	3.784	3.797	3.832	3.798
Sjóvar Kommuna	1.043	1.043	1.029	1.028	1.019	1.013	1.005	958	954
Eiðis Kommuna	717	719	711	703	695	695	666	671	663
Eysturoy	**10.196**	**10.212**	**10.179**	**10.241**	**10.226**	**10.264**	**10.233**	**10.234**	**10.141**
Sunda Kommuna	1.517	1.560	1.560	1.565	1.591	1.650	1.648	1.659	1.674
Kvívíkar Kommuna	594	607	606	616	606	604	592	585	588
Vestmanna Kommuna	1.240	1.241	1.228	1.235	1.227	1.252	1.194	1.202	1.222
Nólsoyar Kommuna	262	0	0	0	0	0	0	0	0
Streymoy	**3.613**	**3.408**	**3.394**	**3.416**	**3.424**	**3.506**	**3.434**	**3.446**	**3.484**
Vága Kommuna	1.790	1.827	1.861	1.891	1.912	1.949	1.943	1.939	1.967
Sørvágs Kommuna	1.084	1.084	1.071	1.072	1.098	1.133	1.139	1.126	1.112
Vágar	**2.874**	**2.911**	**2.932**	**2.963**	**3.010**	**3.082**	**3.082**	**3.065**	**3.079**
Sands Kommuna	587	599	586	589	577	584	557	556	524
Skopunar Kommuna	497	480	487	508	508	505	490	470	467
Skálavíkar Kommuna	203	184	180	184	176	169	164	162	155
Húsavíkar Kommuna	140	141	133	131	129	125	126	125	129
Skúvoyar Kommuna	68	62	60	57	60	55	51	45	44
Sandoy	**1.495**	**1.466**	**1.446**	**1.469**	**1.450**	**1.438**	**1.388**	**1.358**	**1.319**
Hvalbiar Kommuna	771	778	763	766	759	733	723	712	709
Tvøroyrar Kommuna	1.850	1.836	1.807	1.823	1.802	1.772	1.742	1.725	1.692
Fámjins Kommuna	111	115	118	114	111	110	108	108	107
Hovs Kommuna	132	131	126	125	119	115	122	120	118
Porkeris Kommuna	367	359	346	332	338	335	328	314	314
Vágs Kommuna	1.433	1.431	1.409	1.403	1.417	1.405	1.361	1.376	1.377
Sumbiar Kommuna	414	391	379	383	379	379	377	362	353
Suðuroy	**5.078**	**5.041**	**4.948**	**4.946**	**4.925**	**4.849**	**4.761**	**4.717**	**4.670**
IRF tilsamans	**29.265**	**29.028**	**28.885**	**29.013**	**29.021**	**29.118**	**28.774**	**28.639**	**28.529**

LEIÐSLUFRÁGREIÐING

Inngangur

Í nógvar mátar hevur 2011 verið eitt sermerkt ár fyri IRF.

Arbeiðið at byggja nýtt spilloljuverk og høll til serliga dálkandi burturkast á Hagaleiti byrjaði í juli, men av ymsum orsøkum er arbeiðið nógv seinkað. Seinast í januar 2012 kom aftur gongd á byggingina av sjálvum verkinum, og rokna vit við at taka nýggja spilloljuverkið og høllina til serliga dálkandi burturkast í nýtslu seinast í 2012.

Hóast IRF í Føroya Rætti fekk viðhald í sakarmálinum móti Tórshavnar Kommunu viðvíkjandi Nólsoyar Kommunu, fekk IRF ikki viðhald í Landsrættinum. IRF metir hetta málið nú at vera endaliga avgreitt.

Í februar tók IRF talgilda skipan til tilrættalegging, innheinting og skráseting av burturkasti í nýtslu. Skipanin ger, at veitingar verða faktureraðar munandi fyrr enn frammanundan, samstundis sum virksemið eisini verður munandi betur lýst.

Nýggja avrokningarskipanin fyri burturkast frá bingjuplássunum hevur sum heild roynst sum mett frammanundan. Nevndin hevði tó roknað við, at kommunurnar fóru at leggja seg meira eftir at skilja burturkastið og í summum førum eisini at avmarka atgongdina til bingjuplássini fyri at minka um kostnaðin.

Búskaparliga gongdin

Rakstrarúrslitið fyri 2011 er 2,07 mió. kr. betri enn mett frammanundan.

Inntøkurnar eru 0,32 mió. kr. lægri enn í 2010, meðan útreiðslurnar eru 0,16 mió. kr. lægri. At inntøkurnar eru lægri enn í 2010 kemst m.a. av, at IRF gavst við gomlu gjaldseðlaskipanini, og kundarnir fingu kreditnotu, so hvørt gjaldseðlarnir komu innaftur.

Samlaðu íløgurnar í 2011 vóru 7,56 mió. kr. Av hesum vóru 1,05 mió. kr. gjørdar í Brennistøð og ymiska útgerð, 0,52 mió. kr. vóru gjørdar í ruskpláss og endurnýtsluskipan, 1,37 mió. kr. vóru gjørdar í rottangaskipan og verkstað, meðan íløgur fyri 4,62 mió. kr. vóru gjørdar í nýtt spilloljuverk og høll til serliga dálkandi burturkast.

Samlaða lánsskuldin er 3,96 mió. kr. hægri enn í 2010, meðan rentuútreiðslurnar eru 0,27 mió. kr. hægri.

Avskrivað er eftir sama leisti sum í 2010.

IRF hevur sáttmála við Føroya Landsstýri um rakstur av Spilloljuverkinum á Kambsdali. Sambært sáttmálanum verður roknskaparhallið fyri Spilloljuverkið goldið úr Landskassanum, tó ikki meira enn tað, sum er avsett á fíggjarlógini.

Á fíggjarlógini fyri 2011 vóru avsettar 3,50 mió. kr. til spilloljureinsing.

Roknskapirnir fyri Spilloljuverkið, Rottanga- og kloakktænastuna, Verkstaðið, Serliga dálkandi burturkast og Endurnýtsluskipanina eru við í høvuðsroknskapinum, men eru samstundis settir upp í egnum skjølum.

Bruttoúrslitð gjørdist 46,60 mió. kr., sum er 0,47 mió. kr. betri enn í 2010. Rakstrarúrslitið gjørdist eitt yvirskot á 5,22 mió. kr., sum er 0,28 mió. kr. betri enn í 2010.

Fíggjarstøðan javnvigar við 131,76 mió. kr. í 2011, í mun til 122,81 mió. kr. í 2010.

Við ársenda var jarngoymslan á Gjánoyri uml. 790 tons. Harav eru 756 tons seld í januar í 2012.

Við ársenda hevði IRF 30,60 mió. kr. á bók. Hetta kemur av, at IRF hevur tikið lán til nýggja Spilloljuverkið, ávikavist 6 mió. kr. í september 2010 og 14 mió. kr. í mars 2011. Av tí at byggingin hevur drigið út, er hesin peningur enn ikki allur brúktur. Innistandandi á bók, sum stavar frá hesum lántøkunum, var við árslok 14,50 mió. kr.

Sostatt er veruliga gjaldførið 16,10 mió. kr, sum er áleið tað sama sum við ársenda í fjør.

Limakommunur og fólkatal

Fólkatalið 1. januar 2012 er 28.529, sum er ein minking upp á 110 fólk í mun til 1. januar 2011.

Í Eysturoynni, á Sandoynni og í Suðuroynni er fólkatalið minkað við 179 fólkum, meðan tað í Vágunum, í Norðstreymoynni og Norðoyggjunum er vaksið við 69 fólkum.

Í langtíðarætlanini hjá IRF verður roknað við eini lækking í fólkatalinum fram til 2015, tá ið vit rokna við einum lítlum vøkstri aftur.

Limagjald

Á aðalfundinum 29. apríl í 2011 samtykti aðalfundurin hjá IRF at hækka ruskgjaldið úr 1.085,- kr/íbúgva til 1.095,- kr/íbúgva og rottangagjaldið úr 180,- kr/íbúgva til 190,- kr/íbúgva.

Nevndin mælir til at lækka limagjaldið aftur fyri 2012, so tað verður óbroytt í mun til í 2011, soleiðis at ruskgjaldið verður 1.085,- kr/íbúgva og rottangagjaldið verður 180,- kr/íbúgva.

Nevndin mælir eisini til, at limagjaldið verður óbroytt í 2013.

Hendingar eftir roknskaparlok

Eftir roknskaparlok er einki hent, sum broytir metingina av fíggjarligu støðu felagsins.

Íløgur og fígging

Sum kunnugt hevur IRF gjørt nógvar stórar íløgur seinastu árini, sum t.d.:

- Nýggja filturskipan til Brennistøðina á Hagaleiti
- Umbygging av brenniovninum á Hagaleiti
- Bygging av nýggjum spilloljuverki á Hagaleiti, sum er í gongd nú

Nýggja filturskipanin og umbyggingin av brenniovninum á Hagaleiti kostaðu IRF uml. 55 mió. kr., meðan nýggja spilloljuverkið og høllin til serliga dálkandi burturkast kemur at kosta okkum uml. 30 mió. kr.

Umbyggingina av brenniovninum á Hagaleiti hava Føroya Lívstrygging og BankNordik fíggjað, meðan BankNordik hevur fíggjað nýggju filturskipanina, nýggja spilloljuverkið og høllina til serliga dálkandi burturkast.

Sum lániviðurskiftini vóru við ársskiftið, koma kapitalútreiðslurnar hjá IRF í hæddina í 2012 við 17,1 mió. kr. Flestu av lánunum verða útgoldin í 2018. Tá falla kapitalútreiðslurnar úr 12,9 mió. kr. til 3 mió. kr. Aðrar íløgur t.d. keyp av bilum og bingjum eru eginfíggjaðar.

Hóast nógvar og stórar íløgur eru gjørdar seinastu árini, eru enn stórar avbjóðingar fyri framman, um vit framhaldandi skulu hava eina nøktandi móttøku og viðgerð og klára at fylgja umhvørviskrøvum og rákinum annars. Vit kunnu m.a. nevna endaviðgerð av rottangaevju og dagføring av tyrvingarplássunum, sum mugu hava høga raðfesting í komandi árum.

Umframt omanfyri standandi lán, hevur IRF eitt lán hjá Føroya Landsstýri, sum er ein umfígging,ið varð framd undir kreppuni fyrst í nítiárunum.

Spilloljuverkið

Spilloljuverkið á Kambsdali, sum IRF rekur eftir sáttmála við Føroya Landsstýri, tekur ímóti uml. 3.500 m^3 av spillolju og øðrum oljutilfari árliga. Reinsaða oljan varð, eins og undanfarin ár, seld til Fjarhitafelagið í Tórshavn, Havsbrún í Fuglafirði og Høvdavirkið í Leirvík.

Arbeiðið at byggja nýtt spilloljuverk á Hagaleiti er av ymsum orsøkum nógv seinkað. Nú er tó gongd komin á byggingina, og rokna vit við at taka nýggja spilloljuverkið og høllina til serliga dálkandi burturkast í nýtslu seinast í 2012.

Tá nýggja verkið verður tikið í brúk, verða eftir ætlan allar tekniskar installatiónir s.s. tangar v.m. tiknar niður á gamla verkinum. Ætlanin er síðani lýsa ognina til sølu.

Nýggja spilloljuverkið kemur at hava nógv størri móttøkuorku enn verandi spilloljuverk, eins og tað í neyðstøðum kann taka ímóti og reinsa munandi størri nøgd av spillolju enn verandi verk.

Rottangaskipanin

Nýggjur slamsúgvari var keyptur til Suðuroynna á heysti í 2011.

Bilverkstaðið

IRF hevur valt at selja bilverkstaðið í Gøtudali og at leiga verkstaðið hjá Elmari Zachariassen í Klaksvík í staðin.

Orsøkin til, at vit hava valt hesa loysnina er, at IRF metir verkstaðið og økið rundanum verkstaðið í Klaksvík at hóska betri til tørvin hjá IRF.

Bilflotin

IRF hevur bílagt tríggjar nýggjar bilar til ruskinnsavningina í meginøkinum. Bilarnir hava tvíbýtt aggregat, soleiðis at til ber at heinta bæði gráar og hvítar posar samstundis. Bilarnir koma til landið seinast í mars og verða eftir ætlan tiknir í nýtslu í apríl 2012.

Nevndin

Pauli Einarsson, Tvøroyri, tók seg úr nevndini í juni, og er tiltakslimurin Dánjal Bjarkhamar, Vágur, komin í nevndina í hansara stað.

Jógvan Skorheim, Klaksvík, tók seg úr nevndini í november og er tiltakslimurin Atli S. Justinussen, Árnafjørður, komin í nevndina í hansara stað.

Nýggir tiltakslimir skulu veljast á aðalfundinum fyri Dánjal Bjarkhamar og Atla S. Justinussen.

Endi

Okkara endamál er at taka ímóti og viðgera alt burturkast á ein tílíkan hátt, at tað altíð er í eini góðari javnvág millum umhvørvi og kostnað. Hetta setir stór krøv til nevnd, leiðslu og starvsfólk hjá IRF. Neyðugt er alla tíðina at dagføra IRF soleiðis, at vit altíð hava tíðarhóskandi og vælvirkandi støðir og amboð, sum til eina og hvørja tíð liva upp til okkara endamál um eitt reint og heilt umhvørvi.

Sum nevnt aðrar staðir verða umleið tríggir fjórðingar av øllum burturkastinum brendir. Brenniburturkastið er rímiliga javnt býtt ímillum rusk frá húsarhaldi, burturkast frá bingjuplássum og burturkast frá virkjum. Endurvinning av burturkasti verður alt meira fjølbroytt, og tíðarandin talar fyri, at vit leggja enn meira áherðslu á endurvinning. Hetta ger eisini, at íløgan í øktu brenniorkuna verður drúgvari.

Tá ið nýggju posabilarnir við tvídeildum lastarúmi verða tiknir í nýtslu í meginøkinum í apríl 2012, kunnu húski seta hvíta posan hjá gráa posanum eftir tørvi. Hetta fer at lætta munandi um bæði hjá húsarhaldunum og IRF, og málið við hesi íløguni er at økja um endurvinning av pappíri frá húsarhaldunum.

Fyri at náa málinum um økta endurvinning er eisini umráðandi, at limakommunurnar hava dagført og væl skipað bingjupláss við starvsfólkum, sum hava fingið ta neyðugu upplæringina at handfara burturkast og evni, sum koma á bingjuplássini. Tað áliggur IRF at skipa fyri kunning av starvsfólkum í umsitingum og á bingjuplássum, og tað er uppgávan hjá politiska myndugleikanum í kommununum at ganga undan og stuðla hesum fólkum.

UNDIR **SJÓNEYKUNI**

Bingjuplássini

Frá miðskeiðis í nítiárunum til endan av 2011 var avrokningin fyri burturkast á bingjuplássunum sett soleiðis saman, at ein partur av nøgdini, nevniliga 1,36 m^3 fyri hvønn íbúgva um árið, varð roknaður upp í fasta ruskgjaldið, meðan nøgdin, sum fór uppum, varð avroknað fyri ein ávísan kostnað. Tey seinastu árini av hesum tíðarskeiðinum var avrokningarprísurin fyri tað, sum fór uppum, stórt sæð tann sami, sum virkini guldu ella fingu fyri at lata burturkast til IRF.

Nevnd og leiðsla hava í fleiri umførum viðgjørt møguleikan, at alt burturkast frá bingjuplássunum varð avroknað fyri sama takst sum burturkast frá virkjum, samstundis sum ruskgjaldið varð lækkað. Í 2010 hevði leiðslan fleiri kunnandi fundir við kommunurnar um hesi viðurskifti. Á eykaaðalfundi í november 2010 varð samtykt, at ruskgjaldið skuldi fara niður við 235 kr. fyri hvønn íbúgva, samstundis sum alt burturkast frá bingjuplássunum varð avroknað fyri galdandi takst. Eisini varð avrátt, at gjaldið og skipanin skuldu eftirmetast.

Nøgdirnar

Tey seinastu árini hevur IRF tikið ímóti millum 150.000 og 160.000 m^3 av burturkasti. Av hesum koma millum 50.000 og 60.000 m^3 frá bingjuplássunum, ella ein triðingur av samlaðu nøgdini. Í 2010 og 2011 var nøgdin ávikavist 56.868 m^3 og 51.275 m^3. Tað svarar til ávikavist 1,99 og 1,80 m^3 fyri hvønn íbúgva í miðal. Nøgdin var sostatt 9,8% minni í 2011 enn í 2010.

Høvuðusbólkarnir av burturkasti frá bingjuplássunum eru brenniburturkast, jarn og metal, og pappír og papp. Í meðal verða 81–82% av burturkastinum brend, men nøgdin frá kommunu til kommunu kann vera rættiliga ymisk. (Mynd 1).

MYND 1: **Brenniburturkast frá bingjuplássunum í m^3 fyri hvørjar 100 íbúgvar**

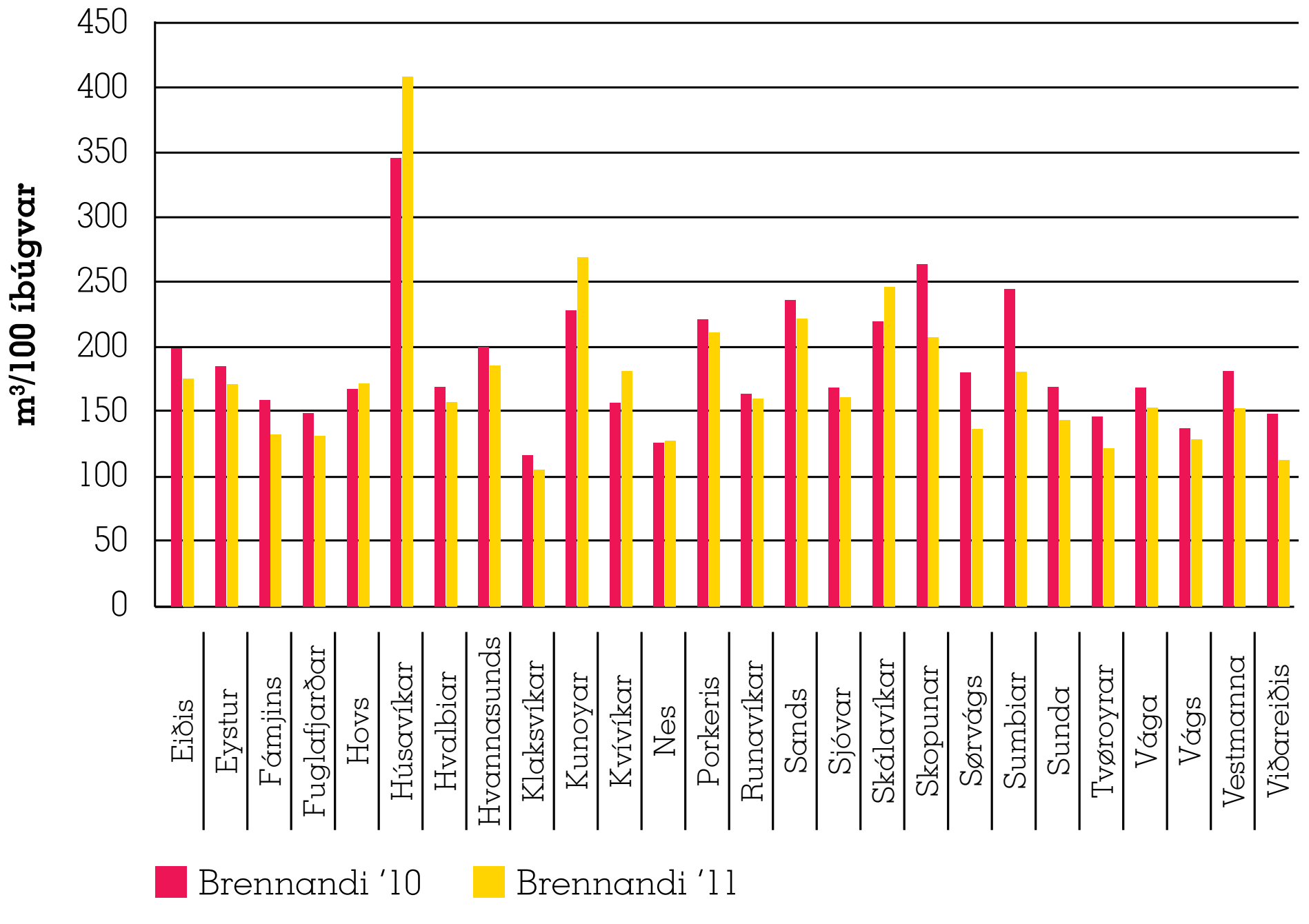

MYND 2: Endurvinning av pappi og metali í kommunum við fleiri enn 1.500 íbúgvum, m³ fyri hvørjar 100 íbúgvarar um árið

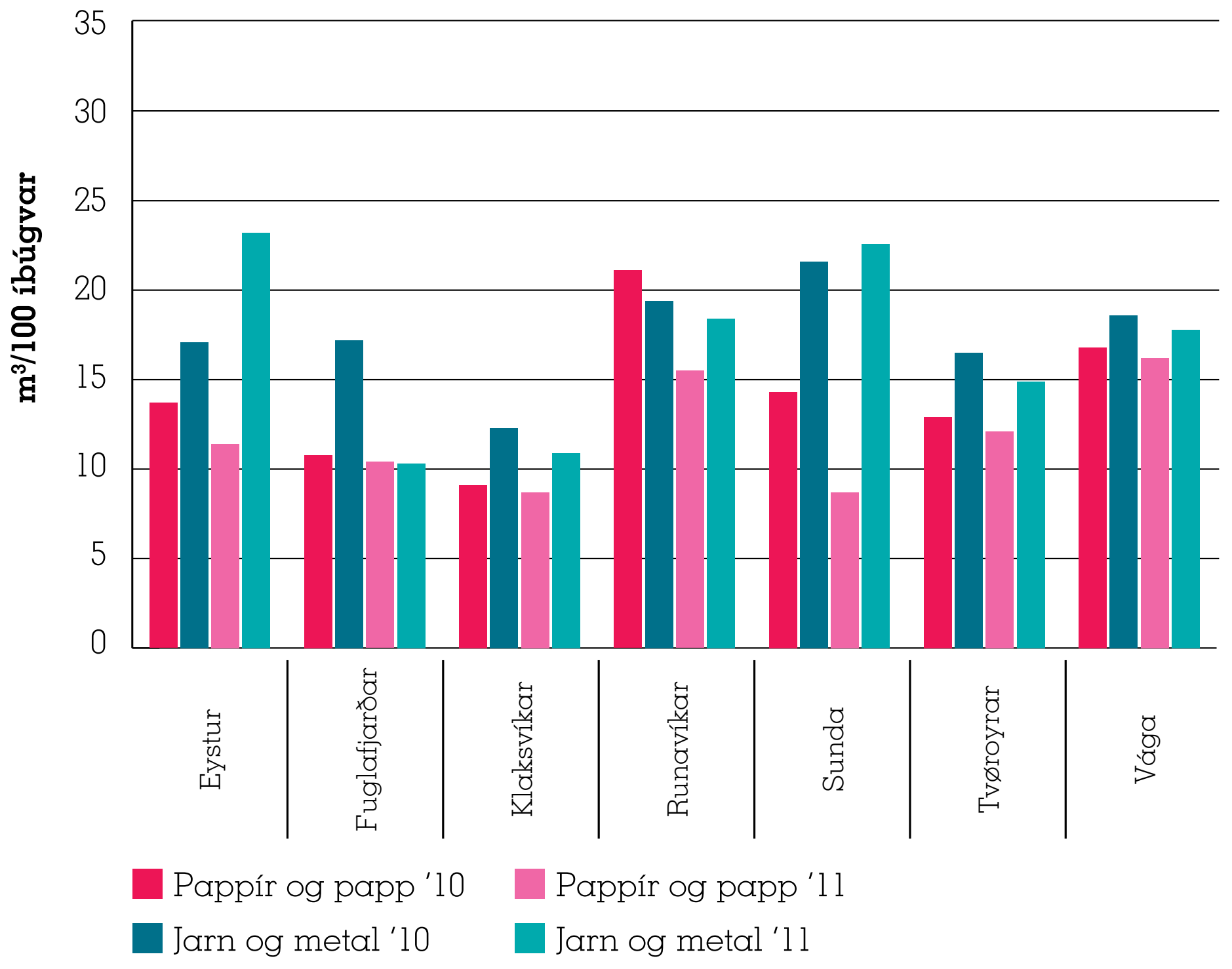

MYND 3: Endurvinning av pappi og metali í kommunum við millum 500 og 1.500 íbúgvum, m³ fyri hvørjar 100 íbúgvarar um árið

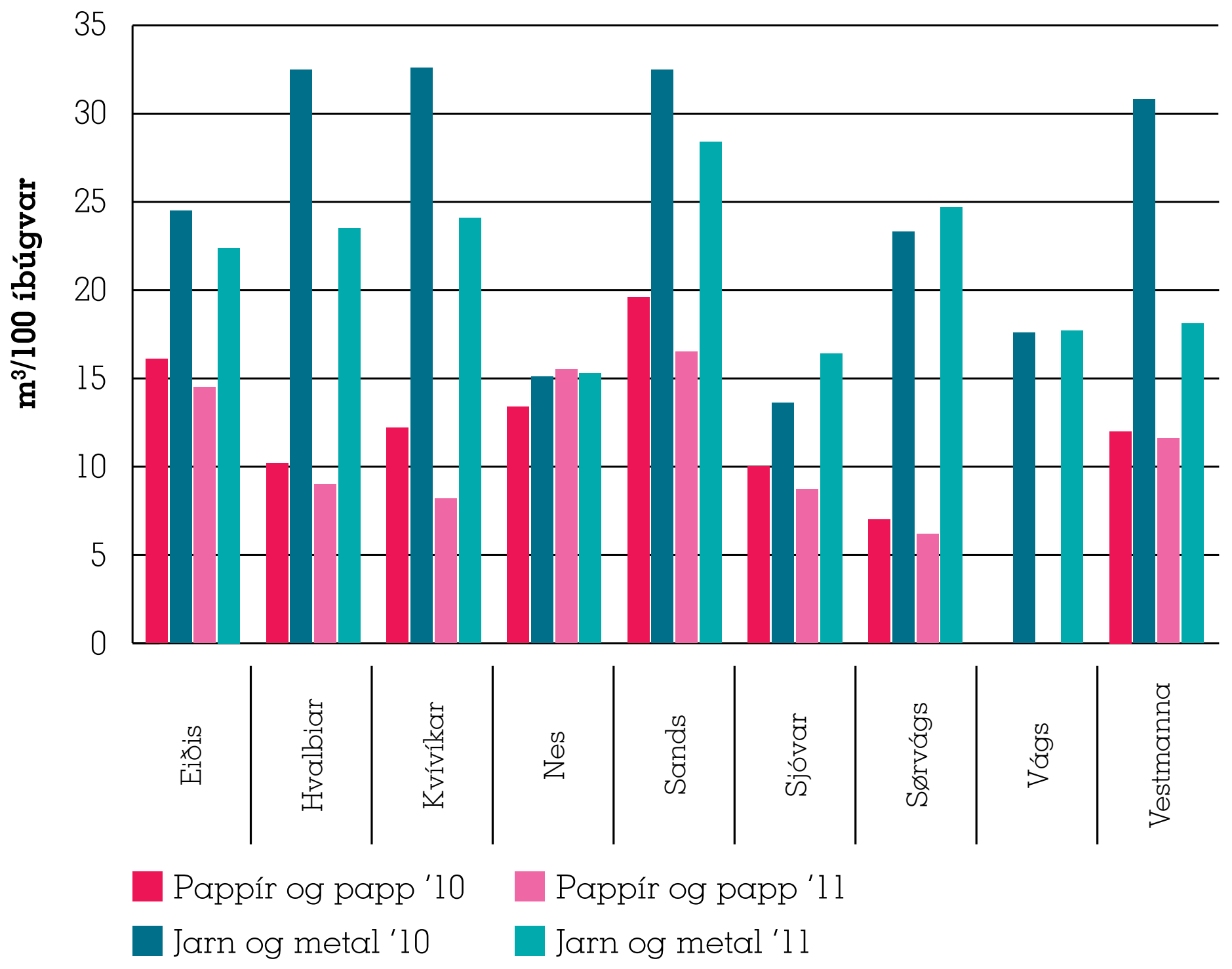

MYND 4: **Endurvinning av pappi og metali í kommunum við færri enn 500 íbúgvum, m³ fyri hvørjar 100 íbúgvarar um árið**

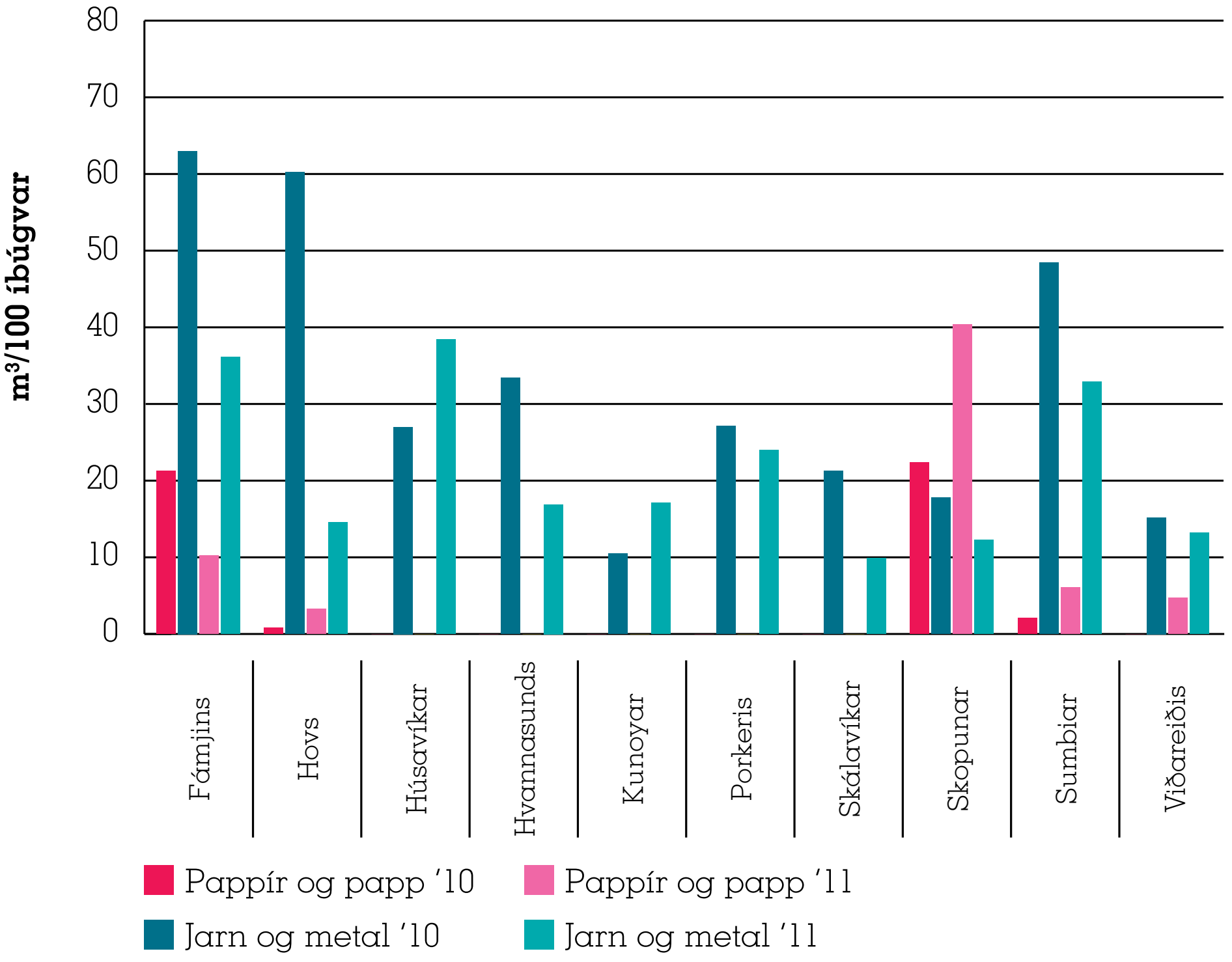

Meginparturin av teimum eftirverandi 18–19% verður endurvunninn. Í viðgerðini av hesum eru kommunurnar býttar sundur eftir støðd fyri eisini at kanna, um størru plássini vísa ein fyrimun í mun til tey smærru plássini. Kommunurnar eru flokkaðar soleiðis:

- Kommunur við fleiri enn 1.500 íbúgvum
- Kommunur við millum 500 og 1.500 íbúgvum
- Kommunur við færri enn 500 íbúgvum.

Pappír og papp

Henda kanning vísir, at í kommunum við fleiri enn 500 íbúgvum er nøgdin av pappíri og pappi gjøgnumgangandi lægri í 2011 enn í 2010 roknað sum m³ fyri hvørjar 100 íbúgvarar. Hetta kann stava frá fíggjarligu vánunum og tískil lægri nýtslu. Í fleiri av smæstu kommununum verður pappír og papp ikki skilt frá (Mynd 2, 3 og 4).

Harafturat sær tað út til, at líka nógv pappír og papp kann koma inn á bingjuplássini í miðalstóru kommununum sum í teimum størstu kommununum, nevniliga umleið 15 m³ papp og pappír fyri hvørjar 100 íbúgvarar.

Men í miðal kemur meira papp og pappír fyri hvørjar 100 íbúgvar frá teimum størstu plássunum, nevniliga ávikavist 14,1 og 11,9 m³ í 2010 og 2011 í mun til 11,2 m³ og 10,0 m³ frá teimum miðalstóru plássunum. Her skal tó viðmerkjast, at bingjuplássið í Vágs kommunu ikki skilir pappír og papp, og tað dregur miðaltalið fyri pappír og papp frá teimum miðalstóru plássunum nokkso fitt niður. Bingjuplássið í Skopunar kommunu hevur tó nógv tað hægstu nøgdina av pappíri og pappi, heilar 40 m³ fyri hvørjar 100 íbúgvar í 2011.

Jarn og metal

Nøgdin av jarni og metali frá bingjuplássunum er eisini minkað fyri hvørjar 100 íbúgvarar frá 2010 til 2011. Hetta hóast IRF hevur goldið fyri jarn síðani á vári í 2009. Men búskaparliga støðan hevur eisini sín týdning fyri nýtslu av t.d. jarn- og metallutum (Mynd 2, 3 og 4).

Verður hugt at nøgdini av jarni og metali í mun til støddina á kommununum, sær støðan øðrvísi út. Tað kemur munandi meira jarn og metal fyri hvørjar 100 íbúgvar frá bingjuplássunum í teimum miðalstóru

MYND 5: **Nøgd av burturkasti frá bingjuplássunum í m³ fyri hvønn íbúgva í 2010 og 2011**

kommununum enn frá teimum størstu kommununum. Í miðal ávikavist 24,7 og 21,2 m³ frá teimum miðalstóru plássunum í 2010 og 2011 í mun til 17,5 m³ og 16,9 m³ frá teimum størstu.

Nøgdin av jarni fyri hvørjar 100 íbúgvar í teimum smæstu kommununum sveiggjar nógv. Tað kann koma av, at bingjurnar eru lutfalsliga stórar, so ein bingjutøming meira ella minni kann gera stóran mun.

Í gomlu skipanini vóru 1,36 m³ fyri hvønn íbúgva um árið av burturkasti av bingjuplássunum uppi í limagjaldinum. Klaksvíkar kommuna hevur í fleiri ár víst, at tað ber til at halda nøgdina niðri á hesum støði, samstundis sum at hon hevur eitt væl virkandi bingjupláss. Nakrar kommunur liggja á umleið 1,5 m³ fyri hvønn íbúgva, meðan tær hægstu hava meira enn 2,5 m³ fyri hvønn íbúgva (Mynd 5). Tað merkir at flestu kommunur hava møguleika at minka um kostnaðin fyri at reka bingjuplássið.

Kostnaður

Við nýggju avrokningarskipanini verður alt burturkast avroknað fyri galdandi takst. Tað merkir, at alt burturkast frá fyrsta rúmmetri ella fyrsta kg, verður avroknað, í mun til gomlu skipanina, har einki varð avroknað, fyrr enn farið varð upp um kvotuna fyri hvørja kommunu sær. Harafturat varð serliga dálkandi og vandamikið burturkast og elektronikkur avroknað fyri ein nógv lægri kostnað enn galdandi takstir.

Sum nevnt frammanfyri lækkaði ruskgjaldið við 235 kr. fyri hvønn íbúgva, tá avrokningarskipanin fyri bingjuplássini varð løgd um.

MYND 6: **Kostnaður fyri hvønn íbúgva fyri burturkast av bingjuplássunum í 2010 og 2011**

Mynd 6 vísir kostnaðin fyri eykagjald fyri hvønn íbúgva fyri burturkast frá bingjuplássunum í 2010 og samlaða kostnaðin fyri hvønn íbúgva fyri alt burturkast frá bingjuplássunum í 2011. Í 2010 hevði eykagjaldið lítlan týdning fyri kostnaðin at reka bingjuplássini í fleiri kommunum. Flestu av hesum kommunum hava eisini tann lægsta rakstrarkostnaðin í 2011.

Nakrar kommunur, bæði stórar og smáar, gjalda nær við 235 kr. fyri hvønn íbúgva fyri burturkast av bingjuplássunum, íroknað kostnað fyri elektronikk og serliga dálkandi og vandamikið burturkast, sum í 2011 kostaði góðar 23 kr. fyri hvønn íbúgva. Í seks kommunum liggur kostnaðurin niðanfyri 300 kr. fyri hvønn íbúgva, og í seks øðrum kommunum liggur kostnaðurin omanfyri 400 kr. fyri hvønn íbúgva.

Niðurstøðan verður tí, at tað ber til at reka bingjuplássini fyri umleið tann kostnað, sum limagjaldið lækkaði. Lækkingin varð sett til 235 kr, tí roknað var við, at fleiri kommunur fóru at skipa mannagongdirnar á bingjuplássunum soleiðis, at bingjuplássini í enn størri mun enn fyrr, fóru at royna at avmarka brúkaraskaran til tann, sum bingjuplássini eru ætlaði til, og sum er lýstur í „Kunngerð um burturkast" og samtyktur í „IRF-reglum um burturkast frá húsarhaldum."

HAGTØL 2011

Øll skráseting av móttiknum burturkasti, undantikið serliga dálkandi burturkast, verður gjørd í m^3. Brenniburturkast verður vigað inn í ovnin. Í sambandi við útflutning av burturkasti stavar vektin frá móttakaranum.

Í februar 2011 tók IRF eina nýggja rakstrar- og skrásetingarskipan í nýtslu. Skipanin er eitt sera hent amboð at leggja til rættis og samskipa allan flutning og móttøku av burturkasti, samstundis sum hon lýsir virksemið í hesum sambandi sera væl. Umvegis uttanhýsis telduskipan er samband millum skrivstovu og bilar allan dagin. Taltilfar frá rakstarskipanini verður heintað yvir í faktureringsskipanina í bókhaldinum.

IRF tók ímóti 157.588 m^3 av burturkasti frá húskjum, bingjuplássum, virkjum og øðrum í 2011 (Talva 1). Tað er ein vøkstur upp á 2,5% í mun til 2010. Ein grund til hækkingina er, at IRF tók ímóti sløkum 2.500 m^3 av burturkasti at brenna frá Kommunalu Brennistøðini á Hjalla. Annars hevði nøgdin at brenna verið minkað eitt vet. Nógv tann størsti parturin varð eisini brendur í fjør, sløk 76%.

TALVA 1. **Burturkastnøgd í m^3, sum IRF tók ímóti frá húskjum, bingjuplássum, virkjum og øðrum í 2010 og 2011**

VIÐGERÐ	2010	2011	MUNUR, %
Brenning	117.821	119.655	1,6
Endurvinning	34.222	35.610	4,1
Tyrving	1.706	2.323	36,2
Til saman	**153.749**	**157.588**	**2,5**

Endurvinning

Endurvinning av burturkasti umfatar innsavning og útflutning av pappíri, plasti, metalum og elektronikki.

Spillolja, sum verður innsavnað, reinsað og brúkt í Føroyum, verður eisini roknað sum endurvunnið burturkast.

Pappír og papp

Skiljihøllin á Hagaleiti tekur ímóti pappíri og pappi úr øllum landinum. Í 2011 tók Skiljihøllin ímóti 22.971 m^3 av pappíri og pappi, sum er 7% meira enn í 2010. Av tí samlaða komu 4.634 m^3 av pappíri og pappi úr Tórshavnar Kommunu, sum er ein minking upp á sløk 35% í mun til 2010.

Samlaði útflutningurin av pappíri og pappi var 1.657 tons, sum er sløk 5% minni enn 2010 (Talva 2).

Plast

Talan er um stórar plastsekkir, garnaleivdir, polystyrene (flamingo), innballingarplast og einnýtisíløt (PET-fløskur). Í 2011 tók IRF ímóti 4.776 m^3 av plastúrdráttum. Tað er ein vøkstur upp á góð 108 %. Útflutt vóru 322 tons av plastburturkasti í alt (Talva 2).

Stórsekkir frá alivinnuni vóru 2.688 m³, sum er 56% av plastnøgdini. Árið fyri vóru stórsekkir tríggir fjórðingar av plastnøgdini. Útflutningurin var 205 tons í mun til 128 tons í 2010.

Einnýtisíløt úr plasti (PET-fløskur) var eitt nýtt ískoyti til endurvinning av plasti í 2009, tá IRF tók ímóti 311 m³. Í 2010 vaks nøgdin av PET-fløskum til 465 m³ og í 2011 til 1.928 m³. Tað er ein ferfalding í mun til 2010. Útflutningurin var 58 tons í mun til 9,8 tons í 2010.

Jarn og metal

IRF tók ímóti 7.863 m³ av jarni í 2011, sum er heldur minni enn í 2010. Í fjør vórðu bert 811 tons av jarni og metalum avskipað beinleiðis til móttakara uttanlands. Seinasta avskipingin í 2010 var beint fyri árskiftið, so bert eini 300 m³ lógu á goymslu við ársenda 2010. Við ársenda í 2011 var jarngoymslan harafturímóti mest sum full og seint í januar 2012 vóru 756 tons av gomlum jarni avskipað.

Meginparturin er lættjarn og metal frá bingjuplássunum, men seinnu árini hevur eisini verið nakað av tyngri lutum.

Talið av bilvrakum við skrásetingarskjølum var 104 í 2011 í mun til 128 árið fyri. Hetta eru bilvrak, sum IRF tekur ímóti og avgreiðir endurgjald fyri eigaran í Suðuroy og Sandoy. Hetta er lægsta talið seinastu seks árini (Talva 2).

Elektronikkur

Tað sær út til, at nøgdin av elektriskum og elektroniskum burturkasti við verandi skipan liggur um 120 tons um árið. Í 2011 útflutti IRF 121 tons av elektroniskum burturkasti í mun til góð 111 tons í 2010 (Talva 2). Harafturat hava starvsfólk hjá Dugna á Kambsdali tikið 813 teldur sundur í 2011 í mun til 695 teldur árið fyri. Hetta ger, at bert ein partur av teldunum fer av landinum sum elektroniskt burturkast. Húsin fer sum jarn til endurvinning og plastið verður brent.

Tær vanligu hvítvørurnar verða enn ikki roknaðar upp í elektroniskt burturkast, sum í ES, men verða roknaðar upp í jarn og metal ella CFC-burturkast (Talva 2). Í 2011 útflutti IRF 65,0 tons av CFC-burturkasti, sum er kuldaskáp og frystiboksir.

Spillolja

Spilloljuverkið á Kambsdali tók ímóti 3.454 m³ í 2011, sum er ein minking upp á góð 6% í mun til 2010. Sølan av reinsaðari spillolju var 1.415 m³ í 2011, sum er 11,7% minni enn í 2010 (Talva 2).

TALVA 2. Endurnýtsla av burturkasti. Tølini eru avskipaðar nøgdir

	2007	2008	2009	2010	2011
Pappír og papp, tons	1.912	2.077	1.699	1.741	1.657
Háorkuburturkast, tons	220	642	188	167	0
Bleytt plast, tons	0	0	0	0	257
Einnýtis fløskur, tons	0	0	0	0	58,0
Einnýtis metalíløt, tons	0	0	0	0	2,3
Annað, tons	0	0	0	0	6,6
Jarn og metal, tons	2.396	1.808	1.350	2.266	811
Bilar móti endurgjaldi, stk.	132	203	167	128	104
Elektronikkur, tons	120,1	124,1	135,3	111,2	121,0
CFC-burturkast, tons	79,5	118,0	73,8	75,1	65,0
Spilloljusøla, m³	1.512	1.457	1.439	1.603	1.415

Brenning

Brennistøðin var í vanligum rakstri alt 2011. Ovnurin brendi 17.532 tons í 6.998 tímar. Í miðal brendi ovnurin 2,51 tons um tíman. Sum nevnt frammanfyri vaks nøgdin av burturkasti at brenna 1,6% í 2011 í mun til 2010. Virksemið á Hagaleiti brúkti í fjør 95,0 kWt í elektrisiteti fyri hvørt tons, sum varð brent.

Brennistøðin framleiddi 47.169 MWh og veitti 17.801 MWh av fjarhita til Faroe Marine Products, Høvdavirkið, í 2011. Veitingin svarar til ein mátt upp á 2,54 MW hvønn tíma Brennistøðin var í rakstri í 2011 í mun til 2,94 MW í 2010.

TALVA 3. Brenning av burturkasti

EVNI	2007	2008	2009*)	2010	2011
Brent, tímar	7.987	7.942	5.793	7.379	6.998
Brent hjá IRF, tons	16.962	16.327	14.765	19.556	17.532
Brent hjá KB, tons	867	953	26	0	0
Brent í alt, tons	17.829	17.280	14.791	19.556	17.532
Brent hjá IRF, tons/tíma	2,12	2,06	2,55	2,65	2,51
Veittur fjarhiti, MWh	17.659	17.799	15.757	21.679	17.801
Roykburturkast á goymslu, tons	21	567	324	153	576
Timbur á goymslu, tons	1.000	3.000	1.600	0	0
Ballað burturk. á goymslu, tons	0	0	1.930	0	0
Vátt papp á goymslu, tons	0	0	0	100	0

*) Brennistøðin umbygd frá 10. januar til 20. apríl 2009.

Tyrving

Í 2011 tók IRF ímóti 2.323 m^3 av burturkasti at tyrva frá kundum. Blandað tyrviburturkast, trolleivdir, asbest og bjálving vóru størstu bólkarnir.

Tilsaman vórðu 697 tons av burturkasti tyrvd á tyrvingarplássunum í 2010 (Talva 4). Hetta er munandi minni enn árini frammanundan. Ilska frá Brennistøðini, 2.140 tons, varð tyrvd í Oyndarfirði.

TALVA 4. Tyrving av burturkasti

TILFAR	2007	2008	2009	2010	2011
Ilska, tons	2.126	2.214	2.120	2.846	2.140
Flogøska, tons	0	0	0	0	0
Annað, tons	9.440	2.018	2.858	3.636	697

Serliga dálkandi burturkast

IRF avskipaði 46,7 tons av akkumulatorum í 2010, sum eru sløk 10% minni enn árið fyri (Talva 5).

IRF hevur brent máling í ovninum á Hagaleiti síðani miðskeiðis í 2009.

Oljuevja frá Spilloljuverkinum verður send av landinum til viðgerðar. Í 2011 var nøgdin 16,8 tons, sum er munandi minni enn árið fyri.

IRF sendi 218 tons av evju frá nótavaski til viðgerðar í Svøríki í 2011 í mun til 43 tons árið fyri. Roknað verður við, at nøgdin fer at liggja millum 250 og 300 tons um árið.

IRF og Kommunala Brennistøðin hava felags goymslu til roykburturkast frá brennistøðunum. Við ársenda 2011 var parturin hjá IRF 576 tons, sum verða avskipað í mars 2012 (Talva 3).

Nógv dálkað deksvatn kom frá oljuleitingini á Landgrunninum í 2010, og tey seinastu 122 tonsini vóru avskipað fyrst í 2011.

Annars vóru 13,6 tons av øðrum serliga dálkandi burturkasti send til viðgerðar uttanlands í 2011. Hetta eru smærri nøgdir av nógvum ymiskum kemikalium, sýrum og basum.

TALVA 5. Útflutningur av serliga dálkandi burturkasti

TILFAR	2007	2008	2009	2010	2011
Akkumulatorar, tons	35,9	31,2	52,0	51,8	46,7
Máling, tons	25,6	20,4	18,1	0	0
Fotoveskur, tons	1,0	1,3	0	0	0
Spilloljuslamm, tons	125,5	126,4	103,3	105,9	16,8
Evja frá nótavaski, tons	0	0	0	43,4	218,2
Deksvatn, oljuboring, tons	59,8	0	0	285,7	122,2
Roykburturkast, tons	686,4	0	485,3	571,5	0
Annað, tons	12,7	9,5	3,4	9,6	13,6

Rottangatøming

Fleiri enn 11.600 rottangar eru skrásettir í rottangaskipanini hjá IRF. Rottangar verða tømdir í eini tilrættalagdari skipan, sonevnd reglulig tøming. Tangar, sum av onkrari orsøk ikki verða tømdir í regluligu tømingini, verða tømdir í einum eyka tømingarumfari. Rottangabilarnir tømdu tilsamans 6.593 rottangaeindir í IRF limakommununum í 2010. Hetta eru 691 færri enn árið fyri (Talva 6).

Góð 15% av tangunum hava brek, og sløk 12% av tangunum verða ikki tømdir í regluliga tømingarumfarinum vegna brek. Ein partur av hesum verða so tømdir í eyka tømingarumfari.

Árini frammanundan hevur IRF sent fráboðanir út í hvørt hús um, at rottangabilur kemur at tøma rottangan. Hetta er ein rættiliga kostnaðarmikil skipan at umsita, um alt verður roknað við. Í 2011 hava fráboðanir ikki verið sendar út fyri at síggja, hvørja ávirkan tað hevur á talið á eykatømingum sum frá líður.

TALVA 6. Tøming av rottangum. Tal av tømdum tangum

ROTTANGATØMING	2007	2008	2009	2010	2011
Reglulig tøming	4.132	5.970	4.382	6.852	5.562
Eyka tømingarumfar	111	101	180	152	384
Tilkallitøming	0	275	443	280	547
Tilsamans	4.243	6.346	4.995	7.284	6.593

HØVUÐSTØL

	2003	2004	2005	2006	2007	2008	2009	2010	2011
INNTØKUR									
Limagjald	41.419	41.509	41.242	41.962	42.445	41.518	44.176	44.584	45.337
Aðrar inntøkur	17.634	18.768	18.933	19.645	29.317	27.112	19.889	28.566	27.489
Inntøkur tilsamans	59.053	60.278	60.175	61.607	71.762	68.630	64.065	73.150	72.826
ÚTREIÐSLUR									
Rakstrarútreiðslur	40.320	42.156	41.808	45.510	50.313	54.646	48.870	51.828	51.669
Rentuútreiðslur	4.178	3.203	2.968	2.861	2.656	2.637	4.794	4.633	4.899
Avskrivingar	8.313	8.872	8.888	9.969	10.999	9.332	10.548	11.753	11.040
Útreiðslur tilsamans	52.811	54.231	53.665	58.340	63.967	66.615	64.213	68.214	67.609
Úrslit	6.242	6.047	6.510	3.267	7.795	2.015	-147	4.937	5.217
Eginogn	21.608	27.655	34.865	38.133	21.716	23.284	23.137	28.073	32.591

INNTØKUR FRÁ 2003–2011

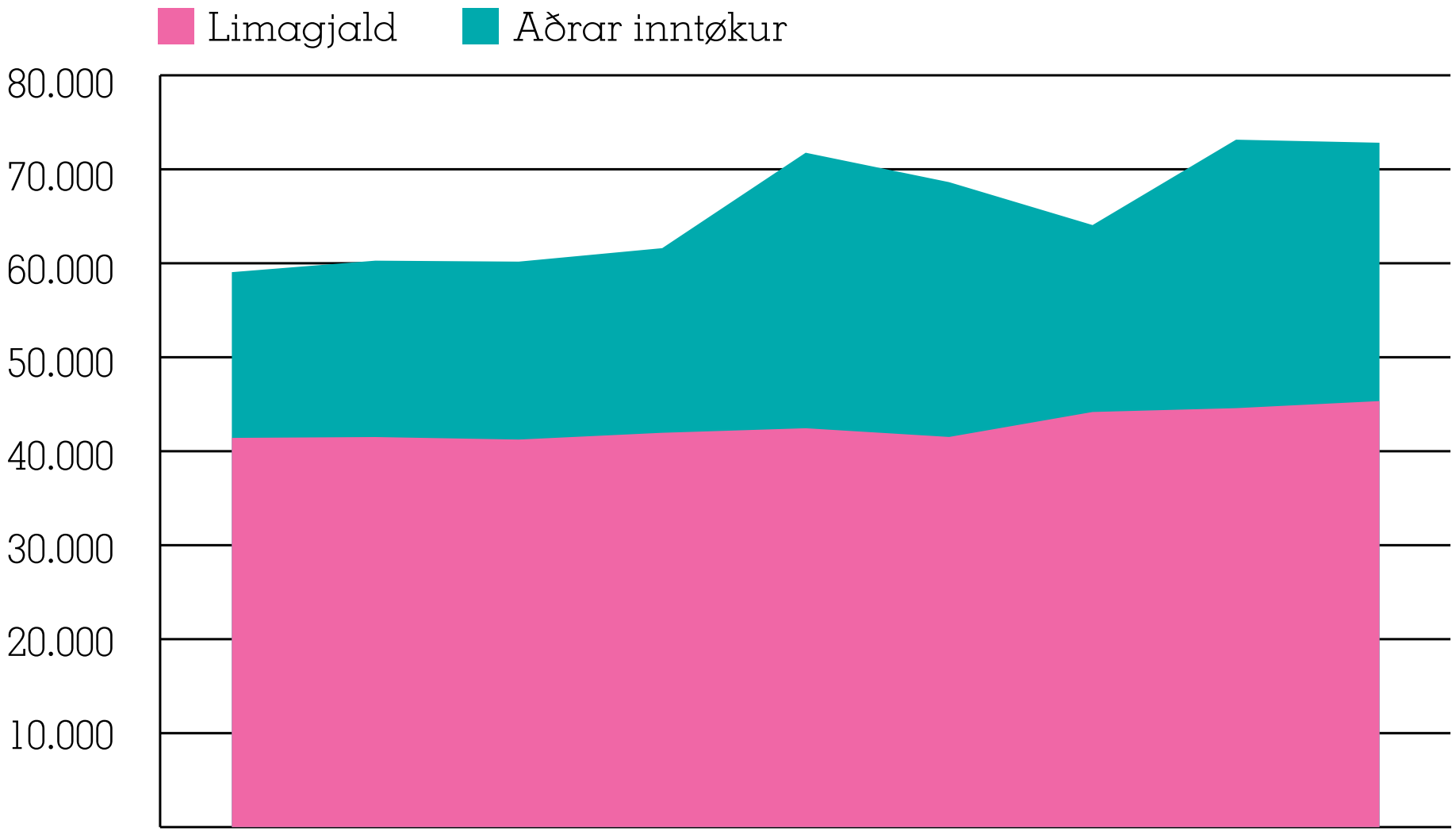

	2003	2004	2005	2006	2007	2008	2009	2010	2011
Limagjald	41.419	41.509	41.242	41.962	42.445	41.518	44.176	44.584	45.337
Aðrar inntøkur	17.634	18.768	18.933	19.645	29.317	27.112	19.889	28.566	27.489

ÚTREIÐSLUR FRÁ 2003–2011

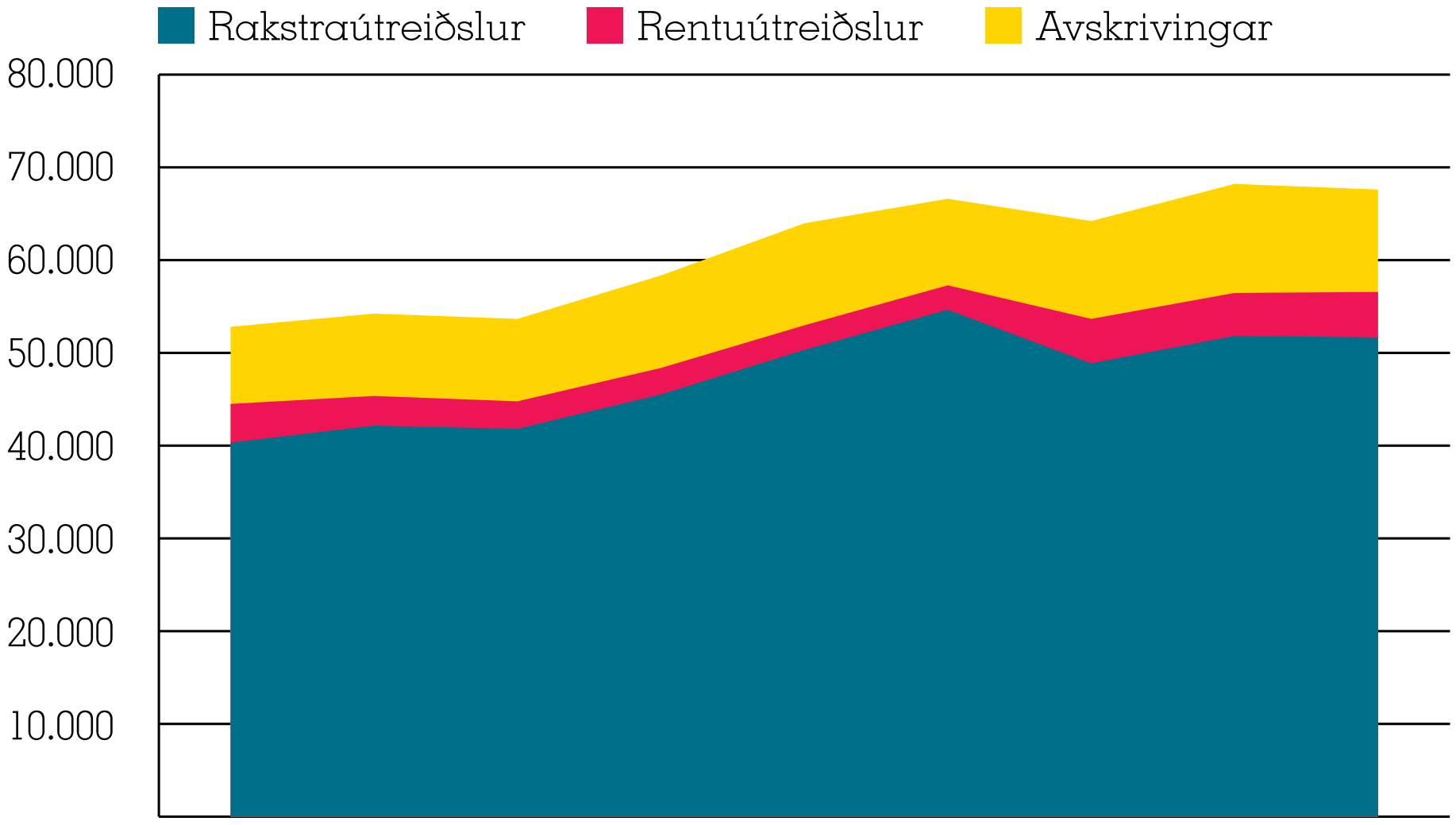

	2003	2004	2005	2006	2007	2008	2009	2010	2011
Rakstrarútreiðslur	40.320	42.156	41.808	45.510	50.313	54.646	48.870	51.828	51.669
Rentuútreiðslur	4.178	3.203	2.968	2.861	2.656	2.637	4.794	4.633	4.899
Avskrivingar	8.313	8.872	8.888	9.969	10.999	9.332	10.548	11.753	11.040

RAKSTRARÚRSLIT AFTAN Á AVSKRIVINGAR OG RENTUR

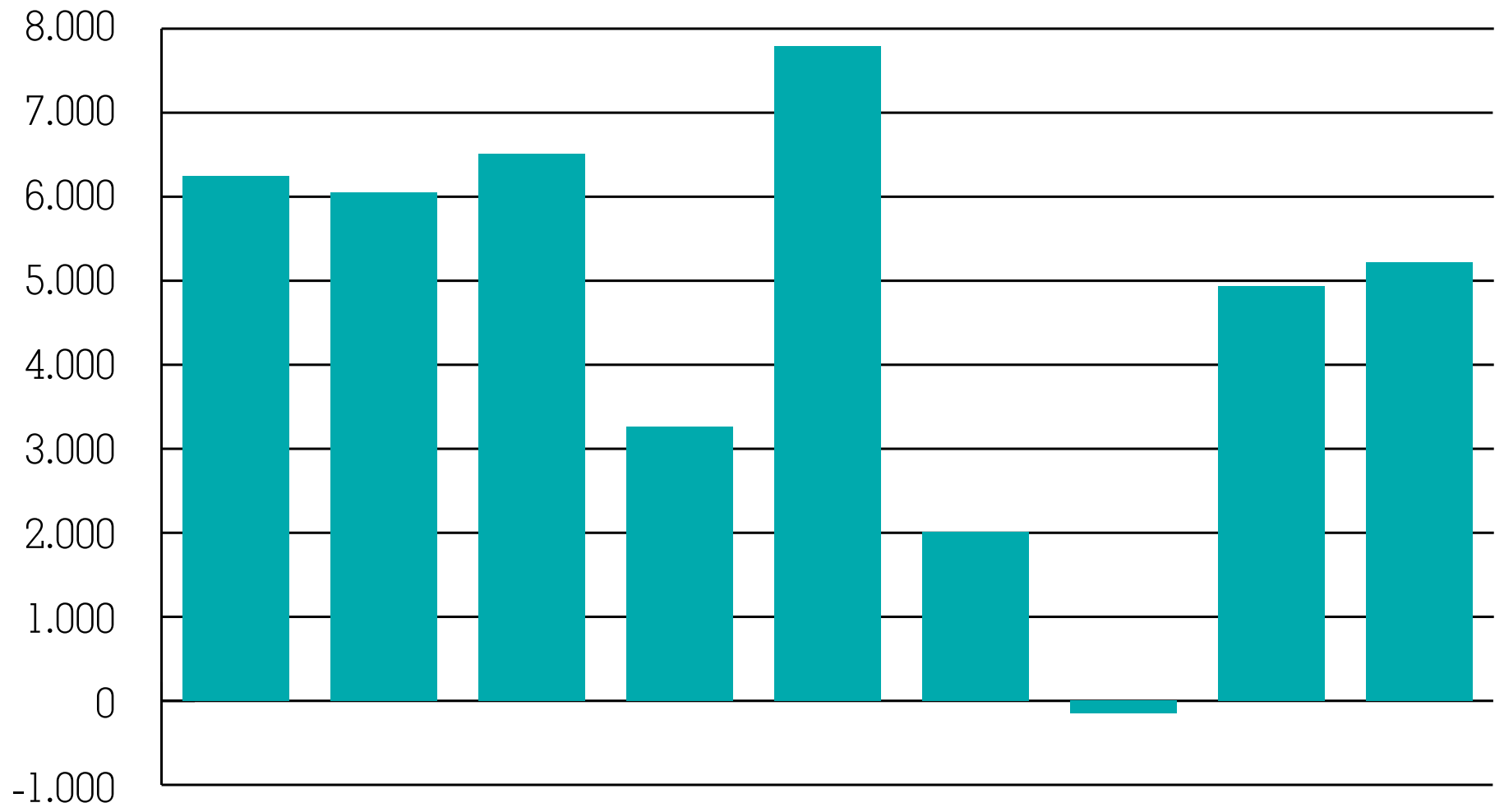

	2003	2004	2005	2006	2007	2008	2009	2010	2011
Rakstrarúrslit	6.242	6.047	6.510	3.267	7.795	2.015	-147	4.937	5.217

EGINOGN FRÁ 2003–2011

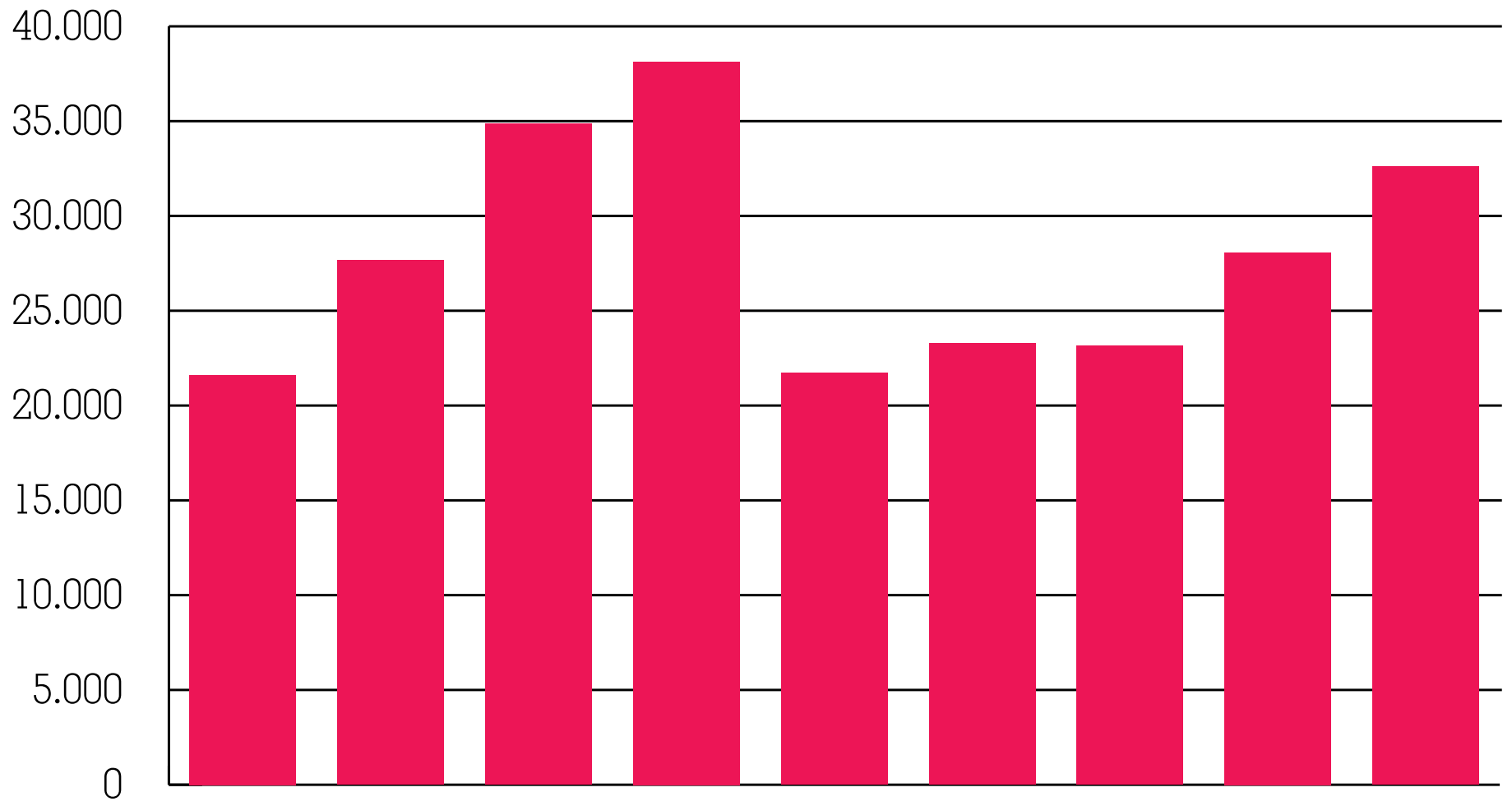

	2003	2004	2005	2006	2007	2008	2009	2010	2011
Eginogn	21.608	27.655	34.865	38.133	21.716	23.284	23.137	28.073	32.591

GONGDIN Í RAKSTRINUM
2003–2011

kr. x 1000	2003	2004	2005	2006	2007	2008	2009	2010	2011
INNTØKUR									
Kommunugjøld	41.419	41.509	41.242	41.962	42.445	41.518	44.176	44.584	45.337
Virkisburturkast v.m.	12.692	13.634	13.682	14.116	22.104	18.252	12.287	17.713	17.406
Spilloljuverkið	3.312	3.314	3.445	3.776	3.736	4.687	4.637	4.044	4.926
Verkstaður	1.065	1.207	1.170	924	1.114	1.058	1.179	1.207	1.611
Søla	566	614	636	830	2.364	3.114	1.786	5.602	3.547
Inntøkur tilsamans	**59.053**	**60.278**	**60.175**	**61.607**	**71.762**	**68.630**	**64.065**	**73.150**	**72.826**
ÚTREIÐSLUR									
Sáttmálaarbeiði	616	1.031	612	1.424	790	795	156	74	72
Lønarútreiðslur	18.807	19.601	19.282	20.226	20.858	21.594	22.231	21.529	21.988
Orka	1.734	1.666	1.742	1.905	2.040	2.411	2.076	2.371	2.631
Tilfar	937	1.087	1.065	1.519	1.843	2.045	1.840	2.192	2.158
Flutningur	4.664	4.870	5.047	4.772	7.615	8.964	6.187	7.282	5.427
Viðgerð uttanlands	0	0	0	0	0	0	0	0	895
Bingjupláss	255	221	238	116	24	0	0	0	0
Tyrvingarpláss	1.696	1.963	1.658	1.237	1.352	2.259	1.791	2.296	1.359
Størri amboð	3.841	4.050	4.411	4.933	5.142	6.263	4.791	6.195	6.965
Skrivstovuhald	1.356	1.440	1.162	1.418	1.538	1.423	1.498	1.435	1.476
Maskinanlegg	595	1.265	1.494	2.523	2.492	1.514	1.131	1.607	1.541
Bygningur	406	336	526	347	639	363	367	401	396
Verkstaður, PLC v.m.	242	143	211	231	448	550	436	596	420
Ferðing og umboðan	930	749	744	1.046	1.165	1.349	981	896	1.044
Uttanhýsistænastur	1.224	816	503	466	664	739	754	667	850
Tryggingar	1.833	1.697	1.669	1.510	1.524	1.750	1.380	1.016	996
Starvsfólkaútreiðslur	1.113	1.220	1.444	1.837	2.179	2.627	3.251	3.271	3.451
Útreiðslur tilsamans	**40.249**	**42.156**	**41.808**	**45.510**	**50.313**	**54.646**	**48.870**	**51.828**	**51.669**
Úrslit áðrenn avskriv.	**18.804**	**18.121**	**18.367**	**16.097**	**21.450**	**13.984**	**15.195**	**21.323**	**21.157**
Avskrivingar	8.313	8.872	8.888	9.969	10.999	9.332	10.548	11.753	11.040
Tap	71	0	0	0	0	0	0	0	0
Úrslit áðrenn rentur	**10.420**	**9.249**	**9.479**	**6.128**	**10.451**	**4.652**	**4.647**	**9.570**	**10.117**
RENTUR									
Bankarent. og prov. v.m.	-170	-206	-156	-154	-417	-533	-203	-158	-189
Prioritetsrentur	4.348	3.408	3.124	3.014	3.073	3.170	4.997	4.790	5.089
Rentur tilsamans	**4.178**	**3.203**	**2.968**	**2.861**	**2.656**	**2.637**	**4.794**	**4.633**	**4.899**
Rakstrarúrslit	**6.242**	**6.047**	**6.510**	**3.267**	**7.795**	**2.015**	**-147**	**4.937**	**5.217**

RAKSTRARÚRSLIT SAMANBORIÐ VIÐ BROYTTU FÍGGJARÆTLAN 2011

kr. x 1000	ROKNSK.	ÆTLAN	FRÁVIK	FRÁVIK Í %
INNTØKUR				
Kommunugjøld	45.337	44.840	497	1%
Virkisburturkast v.m.	17.406	17.355	51	0%
Spilloljuverkið	4.926	3.500	1.426	41%
Verkstaður	1.611	1.050	561	53%
Søla	3.547	2.815	732	26%
Inntøkur tilsamans	**72.826**	**69.560**	**3.266**	**5%**
ÚTREIÐSLUR				
Sáttmálaarbeiði	72	80	-8	-10%
Lønarútreiðslur	21.988	21.833	155	1%
Orka	2.631	2.610	21	1%
Tilfar	2.158	2.135	23	1%
Flutningur	5.427	6.267	-840	-13%
Viðgerð uttanlands	895	0	895	-
Tyrvingarpláss	1.359	1.550	-191	-12%
Størri amboð	6.965	5.691	1.274	22%
Skrivstovuhald	1.476	1.465	11	1%
Maskinanlegg	1.541	1.143	398	35%
Bygningur	396	380	16	4%
Verkstaður, PLC v.m.	420	381	39	10%
Ferðing og umboðan	1.044	1.100	-56	-5%
Uttanhýsistænastur	850	812	38	5%
Tryggingar	996	1.180	-184	-16%
Starvsfólkaútreiðslur	3.451	3.477	-26	-1%
Útreiðslur tilsamans	**51.669**	**50.103**	**1.565**	**3%**
Úrslit áðrenn avskrivingar	**21.157**	**19.457**	**1.700**	**9%**
Avskrivingar	11.040	11.040	0	0%
Úrslit áðrenn rentur	10.117	8.417	1.700	20%
RENTUR				
Bankarentur og provisión v.m.	-189	0	-189	-
Prioritetsrentur	5.089	5.267	-178	-3%
Rentur tilsamans	**4.899**	**5.267**	**-368**	**-7%**
Rakstrarúrslit	**5.217**	**3.150**	**2.067**	**66%**

LEIÐSLUÁTEKNING

Nevnd og stjórn hava í dag viðgjørt og samtykt ársfrásøgnina fyri 2011 hjá L/F Interkommunala Renovatiónsfelagsskapinum IRF.

Ársfrásøgnin er sett upp í samsvari við ársroknskaparlógina og galdandi roknskaparleiðbeiningar.

Tað er okkara fatan, at nýtti roknskaparhátturin er hóskandi, og at ársfrásøgnin gevur eina rættvísandi mynd av felagsins ognum, skyldum, fíggjarligu støðu, rakstrarúrslitinum og peningastreyminum.

Leiðslufrágreiðingin inniheldur, eftir okkara fatan, eina rættvísandi frágreiðing um tey viðurskifti, sum frágreiðingin umrøður.

Ársfrásøgnin verður løgd fyri ársaðalfundin til góðkenningar.

Leirvík, tann 9. mars 2012

Stjórn:

Poul Andrias Joensen
Stjóri

Nevnd:

Johannes Klein Formaður	Tom Joensen Næstformaður	Harry Jensen Nevndarlimur
Soffi Egholm Nevndarlimur	Atli S. Justinussen Nevndarlimur	Dánjal Bjarkhamar Nevndarlimur

VÁTTAN FRÁ ÓHEFTUM GRANNSKOÐARA

TIL EIGARARNAR Í L/F INTERKOMMUNALI RENOVATIÓNSFELAGSSKAPURIN (IRF)

Átekning til ársroknskapin

Vit hava grannskoðað ársroknskapin hjá L/F Interkommunali Renovatiónsfelagsskapurin (IRF) fyri roknskaparárið 1. januar – 31. desember 2011 við nýttum roknskaparhátti, rakstrarroknskapi, fíggjarstøðu, frágreiðing um eginogn og notum. Ársroknskapurin er gjørdur eftir ársroknskaparlógini.

Ábyrgd leiðslunnar av ársroknskapinum

Leiðslan hevur ábyrgdina av at gera ein ársroknskap, ið gevur eina rættvísandi mynd í samsvari við ársroknskaparlógina. Leiðslan hevur harumframt ábyrgdina av innanhýsis eftirlitinum, ið leiðslan metir skal til fyri at ársroknskapurin kann gerast uttan týðandi skeivleikar, uttan mun til um skeivleikarnir standast av sviki ella mistøkum.

Ábyrgd grannskoðarans

Okkara ábyrgd er, við støði í grannskoðanini, at gera eina niðurstøðu um ársroknskapin. Vit hava grannskoðað samsvarandi altjóða standardum um grannskoðan og eftir øðrum ásetingum í føroysku grannskoðanarlóggávuni. Hetta krevur, at vit halda tey etisku krøvini og leggja til rættis og grannskoða fyri at fáa grundaða vissu fyri, at tað ikki eru týðandi skeivleikar í ársroknskapinum.

Grannskoðanin ber í sær, at gjørd verða tey grannskoðaraarbeiði, sum skulu til fyri at fáa grannskoðanarprógv fyri upphæddum og upplýsingum í ársroknskapinum. Grannskoðarin metir um, hvat arbeiði skal gerast, herundir metir hann um vandan fyri týðandi skeivleikum í ársroknskapinum, uttan mun til um skeivleikarnir standast av sviki ella mistøkum. Í váðametingini hevur grannskoðarin eisini innanhýsis eftirlitið í huga, ið skal til fyri at felagið kann gera ein ársroknskap, sum gevur eina rættvísandi mynd. Hetta verður gjørt fyri at leggja grannskoðanina til rættis eftir umstøðunum og ikki fyri at gera eina niðurstøðu um dygdina á innanhýsis eftirlitinum. Grannskoðanin ber eisini í sær, at mett verður um roknskaparhátturin, sum leiðslan nýtir, er hóskandi, um tær roknskaparligu metingar, sum leiðslan hevur gjørt eru rímiligar, og hvussu ársroknskapurin sum heild er gjørdur.

Tað er okkara fatan, at vit hava fingið nøktandi grannskoðanarprógv, ið kann vera grundarlag undir okkara niðurstøðu.

Grannskoðanin hevur ikki givið orsøk til fyrivarni.

Niðurstøða

Tað er okkara fatan, at ársroknskapurin gevur eina rættvísandi mynd av felagsins ognum, skyldum og fíggjarligu støðu pr. 31. desember 2011 og av úrslitinum av virksemi felagsins í roknskaparárinum 1. januar–31. desember 2011 samsvarandi ársroknskaparlógini.

Ummæli av leiðslufrágreiðingini

Vit hava, sum ásett í ársroknskaparlógini, lisið leiðslufrágreiðingina. Vit hava ikki gjørt annað í hesum sambandi, tá ið ársroknskapurin varð grannskoðaður. Útfrá omanfyri standandi er tað okkara fatan, at upplýsingarnar í leiðslufrágreiðingini eru í samsvari við ársroknskapin.

Tórshavn, tann 9. mars 2012

Sp/f Grannskoðaravirkið INPACT
løggilt grannskoðaravirki

Jógvan Amonsson
statsaut. revisor

NÝTTUR **ROKNSKAPARHÁTTUR**

Ársfrásøgnin hjá L/F Interkommunala Renovatiónsfelagsskapinum IRF fyri 2011 er gjørd í samsvari við ásetingarnar fyri fyritøkur í flokki C í ársroknskaparlógini og eftir galdandi roknskaparleiðbeiningum.

Alment um innrokning og virðisáseting

Í rakstrarroknskapinum verða inntøkurnar innroknaðar í stigum, so hvørt tær eru vunnar. Í rakstrarroknskapinum verða somuleiðis allir kostnaðir innroknaðir, herímillum avskrivingar og niðurskrivingar.

Ognir verða innroknaðar í fíggjarstøðuna, tá sannlíkt er, at tær í framtíðini geva fyritøkuni fíggjarligar fyrimunir, og virðið kann ásetast álítandi.

Skyldur verða innroknaðar í fíggjarstøðuna, tá sannlíkt er, at tær í framtíðini taka fíggjarligar fyrimunir úr fyritøkuni, og virðið kann ásetast álítandi.

Við fyrstu innrokning verða ognir og skyldur virðisásettar til útveganarvirði. Síðani verða ognir og skyldur virðisásettar, sum greitt er frá niðanfyri um einstøku roknskaparpostarnar.

Innrokningar og virðisásetingar taka hædd fyri tapum og váðum, ið vóru væntað við roknskaparlok, sum síðan eru sannað ella avsannað, innan framløguna av ársfrásøgnini.

Roknskaparliga virðið á materiellari støðisogn verður gjøgnumgingið árliga, fyri at staðfesta um ábendingar eru um størri virðisminkingar enn tær, sum eru í regluligu avskrivingunum. Um so er verður niðurskrivað til tað lægra endurútveganarvirðið.

Rakstrarroknskapurin

Nettosøla

Nettosøla av tænastuvørum verður innroknað í rakstrarroknskapin, um veiting og váði er farin til keypara innan roknskaparlok. Nettosølan verður innroknað uttan meirvirðisgjald og við frádrátti av avsláttri í sambandi við søluna.

Aðrar rakstrarinntøkur og kostnaðir

Aðrar rakstrarinntøkur og -kostnaðir eru roknskaparpostar, sum hava minni týdning í mun til høvuðsvirksemið hjá fyritøkuni.

Annar uttanhýsis kostnaður

Annar uttanhýsis kostnaður er kostnaður til sølu, marknaðarføring, fyrisiting, leigu, tap av áognarum, operationellum leasingkostnaðum v.m.

Fíggjarligir postar

Fíggjarligar inntøkur og kostnaðir verða innroknað í rakstrarroknskapin við upphæddum, sum viðvíkja roknskaparárinum. Fíggjarligu postarnir fevna um rentuinntøkur og -kostnaðir.

Fíggjarstøðan

Materiel støðisogn

Grundøki og bygningar, framleiðslutól og maskinur, umframt onnur tól, rakstrargøgn og innbúgv verða tikin við til útveganarvirðið, frádrigið akkumuleraðar avskrivingar.

Avskrivingargrundarlagið er útveganarvirðið við frádrátti av væntaðum restvirði eftir lokna nýtslutíð. Grundøki verða ikki avskrivað.

Útveganarvirðið fevnir um keypsprísin, umframt kostnað, ið beinleiðis er knýttur at ognini, til hon er klár at taka í nýtslu.

Tær linjeru avskrivingarnar eru grundaðar á fylgjandi metingar av væntaðu livitíðini og restvirðinum hjá ognunum.

	Nýtslutíð	Restvirði
Bygningar	10–20 ár	0%
Framleiðslutól og maskinur	5–10 ár	0–10%
Onnur rakstrargøgn og innbúgv	3–10 ár	0–10%

Vinningur ella tap við avhendan av støðisogn verða uppgjørd sum munurin millum søluprís, frádrigið sølukostnað, og tað roknskaparliga virðið á søludegnum. Vinningur ella tap verða innroknað í rakstrarroknskapin undir rakstur.

Vørugoymslur

Vørur á goymslu verða virðisásettar til útveganarvirði eftir FIFO-háttinum. Útveganarvirðið á eykalutum verður roknað sum keypsvirði.

Áogn

Áogn er tikin við til amortiserað útveganarvirði, sum vanliga svarar til áljóðandi virði. Virðið verður niðurskrivað eftir møguligum tapsvanda.

Tíðaravmarkingar

Tíðaravmarkingar undir ognum er goldin kostnaður, sum viðvíkur komandi roknskaparárum.

Skuld

Fíggjarligar skyldur verða innroknaðar sum lántøka til útveganarvirði, svarandi til móttiknu upphæddina eftir frádrignan handilskostnað. Eftirfylgjandi tíðarskeið verða fíggjarligar skyldur innroknaðar til amortiserað útveganarvirði, sum svarar til kapitaliseraða virðið við effektivu rentuni, soleiðis at munurin, millum móttiknu upphæddina og áljóðandi virðið, verður innrokaður í rakstrarroknskapin yvir lánitíðarskeiðið.

Veðskuld er tískil innroknað til amortiserað útveganarvirði, sum fyri kontantlán svarar til restskuldina á láninum. Fyri brævalán svarar amortiseraða útveganarvirðið til eina restskuld, roknað sum lánsins undirliggjandi kontantvirði á upptøkudegnum. Harumframt verður kursmunurin avskrivaður yvir avdráttartíðina.

Onnur skuld, sum fevnir um vøru- og tænastuskuld, skuld til atknýttar fyritøkur og onnur skuld, verða tiknar við til amortiserað útveganarvirði, sum vanliga er áljóðandi virði.

Gjaldførisfrágreiðing

Gjaldførisfrágreiðing er uppsett eftir óbeinleiðis háttinum og vísir gjaldførisávirkanina frá rakstri, íløgum og fígging.

Gjaldføri við roknskaparbyrjan og við roknskaparlok er samansett av tøkum peningi og innistandandi í peningastovnunum.

RAKSTRARROKNSKAPUR
1. JANUAR–31. DESEMBER 2011

	2011	2010
Nettosøla	**72.824.561**	**73.143.366**
Aðrar rakstrarinntøkur	1.515	7.018
Annar uttanhýsis kostnaður	-26.230.103	-27.027.623
Bruttoúrslit	**46.595.973**	**46.122.761**
Starvsfólkakostnaður	-25.438.937	-24.799.963
Avskrivingar av materiellari støðisogn	-11.040.220	-11.173.763
Annar rakstrarkostnaður	0	-579.343
Rakstrarúrslit	**10.116.815**	**9.569.692**
Aðrar fíggjarligar inntøkur	349.309	208.356
Fíggjarligur kostnaður	-5.248.631	-4.841.231
Ársúrslit	**5.217.494**	**4.936.817**
Uppskot til býti av ársúrsliti		
Flutt úrslit	5.217.494	4.936.817
Býtt tilsamans	**5.217.494**	**4.936.817**

FÍGGJARSTØÐA
PR. 31. DECEMBER 2011

Nota	OGN	2011	2010
21	Støðin í Leirvík	58.099.727	63.995.829
22	Ymisk útgerð	7.605.600	8.189.519
23	Ruskpláss og bingjur	7.709.342	8.314.219
24	Spilloljuverkið	5.233.866	1.221.187
25	Rottangaskipanin	6.987.634	7.031.951
26	Endurnýtsluskipan	9.753.313	10.376.880
27	Verkstaðið	1.438.605	1.553.184
28	Serliga dálkandi	160.071	0
	Støðisogn tilsamans	**96.988.158**	**100.682.770**
	Vørugoymslur	154.639	174.677
	Skuldarar	3.920.386	5.728.838
	Tíðargreiningar	56.233	56.233
	Áogn	**3.976.619**	**5.785.071**
29	Tøkur peningur	30.637.243	16.167.650
	Ogn í umferð tilsamans	**34.768.501**	**22.127.398**
	OGN TILSAMANS	**131.756.660**	**122.810.168**
Nota	**SKYLDUR**		
30	**Eginogn tilsamans**	**32.591.089**	**28.073.434**
	Avsetingar	1.464.076	1.438.143
	AVSETTAR SKYLDUR	**1.464.076**	**1.438.143**
31	**Langfreistað skuld tilsamans**	**80.135.752**	**75.342.082**
32	Skuld sum fellur í 2012	11.514.608	12.348.482
	Skyldugur kostnaður	281.126	273.399
	Ognarar	3.457.310	2.561.278
	Meirvirðisgjald	2.312.698	2.773.350
	Stuttfreistað skuld tilsamans	**17.565.742**	**17.956.509**
	Fremmand skuld tilsamans	**97.701.494**	**93.298.592**
	SKYLDUR TILSAMANS	**131.756.660**	**122.810.168**
33	Veðsetingar	65.000.000	50.000.000

RAKSTRARROKNSKAPUR
BÝTTUR Á ØKIR

Nota		2011	2010
	INNTØKUR		
1	Kommunugjøld v.m.	72.826.076	73.150.384
	Inntøkur tilsamans	**72.826.076**	**73.150.384**
	Útreiðslur		
2	Sáttmálaarbeiði	72.000	73.500
3	Lønarútreiðslur	21.987.642	21.529.311
4	Orka	2.631.060	2.371.377
5	Tilfar	2.157.605	2.192.358
6	Flutningur	5.427.328	7.281.861
7	Viðgerð uttanlands	894.816	0
8	Tyrvingarpláss	1.358.711	2.295.569
9	Størri amboð	6.964.816	6.195.302
10	Skrivstovuhald	1.476.450	1.435.217
11	Maskinanlegg	1.541.339	1.606.865
12	Bygningsumsiting	396.158	401.444
13	Elektronikkur	210.295	383.328
14	Verkstaður	209.869	212.184
15	Ferðing og umboðan	1.043.810	895.643
16	Uttanhýsistænstur	849.990	667.112
17	Tryggingar	995.854	1.015.862
18	Starvsfólkaútreiðslur	3.451.295	3.270.652
	Útreiðslur tilsamans	**51.669.040**	**51.827.586**
	Úrslit, áðrenn avskrivingar	**21.157.036**	**21.322.798**
19	Avskrivingar	11.040.220	11.753.106
	Úrslit, áðrenn rentur	**10.116.815**	**9.569.692**
20	Rentur	4.899.322	4.632.875
	Rakstrarúrslit	**5.217.494**	**4.936.817**

NOTUR TIL ROKNSKAPIN

		2011	2010
Nota 1	**INNTØKUR**		
	Bingjuleiga	1.017.536	1.028.203
	Gjald frá virkjum	16.608.130	16.750.913
	Eykagjald kommunur	0	1.423.440
	Gjald frá bingjuplássum	9.108.524	0
	Søla	3.546.588	5.602.162
	Kommunugjøld	36.228.335	43.161.000
	Bilvraksinntøkur	585.000	632.000
	Oljusøla	618.860	528.000
	Landsstýrisgjald	3.500.000	2.785.285
	Verkstaðið, umvælingar	1.610.520	1.206.800
	Aðrar inntøkur	1.515	7.018
	Óvanligar inntøkur	1.068	25.563
	Inntøkur tilsamans	**72.826.076**	**73.150.384**
Nota 2	**Sáttmálaarbeiði**		
	Sáttmálaarbeiði	72.000	73.500
	Sáttmálaarbeiði tilsamans	**72.000**	**73.500**
Nota 3	**Lønarútreiðslur**		
	Leiðsla og formenn	3.412.507	2.482.194
	Umsiting	1.482.300	1.477.257
	Starvsfólk	15.889.448	16.366.138
	Nevnd	307.320	266.080
	Reingerðarfólk	246.860	209.742
	Frítíðarlønir	649.206	727.900
	Lønarútreiðslur tilsamans	**21.987.642**	**21.529.311**
	Tal av starvsfólki	70	70
	Samsýning til nevnd og leiðslu	960.484	932.077
Nota 4	**Orka**		
	Elnýtsla	2.172.620	1.994.008
	Olja til upphiting	458.441	377.369
	Orka tilsamans	**2.631.060**	**2.371.377**
Nota 5	**Tilfar**		
	Posar	885.978	919.998
	Polymer og kálk	1.270.523	1.168.843
	Ballitráður v.m.	0	91.253
	Annað	1.104	12.264
	Tilfar tilsamans	**2.157.605**	**2.192.358**

		2011	2010
Nota 6	**Flutningur**		
	Bingjur	688.081	923.376
	Bilar	692.520	727.850
	Spillolja	1.359.211	843.098
	Spilloljuevja	21.189	129.275
	Útflutningur av roykburturkasti	0	411.103
	Útflutningur vandamikið	979.874	1.546.715
	Útflutningur pappír/stórsekkir/dekk	1.160.789	1.223.699
	Flutningur av jarni	429.884	987.065
	Annar flutningur	95.780	489.681
	Flutningur tilsamans	**5.427.328**	**7.281.862**
Nota 7	**Viðgerð uttanlands**		
	Viðgerð serliga dálkandi	638.574	0
	Viðgerð elektronikkur	195.686	0
	Viðgerð CFC (køl og fryst)	60.556	0
	Viðgerð uttanlands tilsamans	**894.816**	**0**
Nota 8	**Tyrvingarpláss v.m.**		
	Rakstur	253.552	703.417
	Tyrving	182.443	479.238
	Umlasting	50.969	112.475
	Leiga av lendi	325.007	388.183
	Burturbeiningargjald, bilvrak	546.740	612.255
	Tyrvingarpláss v.m. tilsamans	**1.358.711**	**2.295.569**
Nota 9	**Størri amboð**		
	Olja	2.185.702	1.846.185
	Leiga av høli/bili	231.982	269.867
	Umvælingar	4.352.490	3.865.660
	Vegskattur	247.983	247.565
	Hall/vinningur, søla rakstrargøgn	-71.847	-56.524
	Ymiskt	18.506	22.549
	Størri amboð tilsamans	**6.964.816**	**6.195.302**
Nota 10	**Skrivstovuhald**		
	Porto, fax og telefon	581.348	560.889
	Skrivstovuútgerð	758.387	720.828
	Bøkur og tíðarrit	33.524	13.296
	Kunningartilfar	39.908	79.917
	Aðrar útreiðslur	63.283	60.287
	Skrivstovuhald tilsamans	**1.476.450**	**1.435.217**

		2011	2010
Nota 11	**Maskinanlegg**		
	Brennistøðin, ovnur og tilhoyr	1.059.083	955.750
	Brennistøðin, roykreinsing	307.687	374.335
	Hagaleiti, neyðstreymsanlegg	0	1.045
	Endurnýtsluhøllin, maskinanlegg v.m.	108.457	69.817
	Spilloljuverkið, maskinanlegg v.m.	66.112	205.918
	Aðrar útreiðslur	0	0
	Maskinanlegg tilsamans	**1.541.339**	**1.606.865**
Nota 12	**Bygningsumsiting**		
	Viðlíkahald	54.334	55.606
	VVS v.m.	72.800	61.854
	El-skipan	81.758	131.863
	Portur, hurðar, vindeygu	41.400	57.947
	Reingerðarevni	136.110	93.622
	Aðrar útreiðslur	9.757	552
	Bygningsumsiting tilsamans	**396.158**	**401.444**
Nota 13	**Elektronikkur**		
	Stýringar	174.511	299.499
	EDV-útgerð	35.784	83.830
	Elektronikkur tilsamans	**210.295**	**383.328**
Nota 14	**Verkstaður**		
	Amboð og nýtslutilfar	101.651	117.971
	Ilt, gass og elektrodur	83.110	70.524
	Trygdarútgerð	25.108	23.689
	Verkstaður tilsamans	**209.869**	**212.184**
Nota 15	**Ferðing og umboðan**		
	Ferðing og vistarhald í Føroyum	503.299	575.731
	Ferðing uttanlands	59.192	59.573
	Umboðan og reklama	327.332	231.751
	Lýsingar	153.988	28.588
	Ferðing og umboðan tilsamans	**1.043.810**	**895.643**
Nota 16	**Uttanhýsistænastur**		
	Kommunala Arbeiðsgevaraf. Føroya	150.000	138.000
	Sakførarakostnaður	129.076	74.700
	Grannskoðan	112.250	94.500
	Innheintingarkostnaður	8.290	0
	Árinskanningar	386.844	296.137
	Prenting av roknskapi	63.530	63.775
	Uttanhýsistænastur tilsamans	**849.990**	**667.112**

		2011	2010
Nota 17	**Tryggingar**		
	Anlegg	310.814	270.276
	Størri amboð	389.478	470.024
	Starvsfólk	108.617	108.617
	Virkisábyrgdartrygging	39.225	39.225
	Heiltíðarvanlukkutrygging	87.720	87.720
	Nevndar- og stjórnarábyrgdartr.	60.000	40.000
	Tryggingar tilsamans	**995.854**	**1.015.862**
Nota 18	**Starvsfólkaútreiðslur**		
	Eftirlønargrunnar	2.171.158	2.079.212
	Arbeiðsmarknaðareftirlønargrunnur	387.242	351.683
	Arbeiðisloysistrygging	221.063	200.757
	Betri pensjón	120.032	124.437
	Barsilsskipanin	165.155	144.438
	Skeiðvirksemi	68.955	77.075
	Klæðir	127.751	69.683
	Ymiskt	189.938	223.368
	Starvsfólkaútreiðslur tilsamans	**3.451.295**	**3.270.652**
Nota 19	**Avskrivingar**		
	Støðin í Leirvík	5.914.102	6.077.708
	Ymisk útgerð	1.607.035	1.399.401
	Ruskpláss	1.113.574	1.065.413
	Rottangaskipanin	1.081.049	1.325.920
	Spilloljuverkið	447.512	447.512
	Endurnýtsluskipanin	631.561	618.461
	Verkstaður	245.387	239.347
	Avskrivingar tilsamans	**11.040.220**	**11.173.763**
	Avsett móti tapi, skuldarar	0	579.343
	Avskrivingar tilsamans	11.040.220	11.753.106
Nota 20	**Rentur**		
	Prioritetsrentur	5.165.603	4.790.456
	Bankarentur	77.498	53.962
	Rentuinntøkur, peningastovnar	-290.015	-124.199
	Ognarar	5.530	-3.187
	Skuldarar	-59.294	-84.157
	Rentur tilsamans	**4.899.322**	**4.632.875**

		2011	2010
Nota 21	**Støðin í Leirvík**		
	Útveganarvirði 1. januar	114.635.632	114.491.031
	Tilgongd	18.000	144.601
	Frágongd	0	0
	Útveganarvirði 31. desember	**114.653.632**	**114.635.632**
	Avskrivingar 1. januar	-50.639.803	-44.562.095
	Avskrivað í árinum	-5.914.102	-6.077.708
	Avskrivað, frágongd/skrottað	0	0
	Avskrivingar 31. desember	**-56.553.905**	**-50.639.803**
	Roknskaparligt virði 31. desember	**58.099.727**	**63.995.829**
Nota 22	**Ymisk útgerð**		
	Útveganarvirði 1. januar	30.720.181	28.218.672
	Flutt millum bólkar	0	1.882.533
	Tilgongd	1.033.116	782.870
	Frágongd	-437.970	-163.894
	Útveganarvirði 31. desember	**31.315.327**	**30.720.181**
	Avskrivingar 1. januar	-22.530.662	-18.698.647
	Flutt millum bólkar	0	-2.591.507
	Avskrivað í árinum	-1.607.035	-1.399.401
	Avskrivað, frágongd/skrottað	427.970	158.894
	Avskrivingar 31. desember	**-23.709.727**	**-22.530.662**
	Roknskaparligt virði 31. desember	**7.605.600**	**8.189.519**
Nota 23	**Ruskpláss og bingjur**		
	Útveganarvirði 1. januar	23.180.284	22.500.053
	Tilgongd	508.696	912.249
	Frágongd	-704.012	-232.018
	Útveganarvirði 31. desember	**22.984.968**	**23.180.284**
	Avskrivingar 1. januar	-14.866.064	-14.025.789
	Avskrivað í árinum	-1.113.574	-1.065.413
	Avskrivað, frágongd/skrottað	704.012	225.138
	Avskrivingar 31. desember	**-15.275.626**	**-14.866.064**
	Roknskaparligt virði 31. desember	**7.709.342**	**8.314.219**

		2011	2010
Nota 24	Spilloljuverkið		
	Útveganarvirði 1. januar	10.917.788	9.910.594
	Tilgongd	4.460.191	1.007.194
	Frágongd	0	0
	Útveganarvirði 31. desember	**15.377.979**	**10.917.788**
	Avskrivingar 1. januar	-9.696.601	-9.249.089
	Avskrivað í árinum	-447.512	-447.512
	Avskrivað, frágongd/skrottað	0	0
	Avskrivingar 31. desember	**-10.144.113**	**-9.696.601**
	Roknskaparligt virði 31. desember	**5.233.866**	**1.221.187**
Nota 25	Rottangaskipanin		
	Útveganarvirði 1. januar	19.647.346	22.826.879
	Flutt millum bólkar	0	-3.179.533
	Tilgongd	1.236.732	0
	Frágongd	-3.100.000	0
	Útveganarvirði 31. desember	**17.784.078**	**19.647.346**
	Avskrivingar 1. januar	-12.615.396	-14.269.009
	Flutt millum bólkar	0	2.979.533
	Avskrivað í árinum	-1.081.049	-1.325.920
	Avskrivað, frágongd/skrottað	2.900.000	0
	Avskrivingar 31. desember	**-10.796.445**	**-12.615.396**
	Roknskaparligt virði 31. desember	**6.987.634**	**7.031.951**
Nota 26	Endurnýtsluskipanin		
	Útveganarvirði 1. januar	18.245.248	16.867.298
	Flutt millum bólkar	0	1.297.000
	Tilgongd	7.994	80.950
	Frágongd	0	0
	Útveganarvirði 31. desember	**18.253.242**	**18.245.248**
	Avskrivingar 1. januar	-7.868.368	-6.861.881
	Flutt millum bólkar	0	-388.026
	Avskrivað í árinum	-631.561	-618.461
	Avskrivað, frágongd/skrottað	0	0
	Avskrivingar 31. desember	**-8.499.929**	**-7.868.368**
	Roknskaparligt virði 31. desember	**9.753.313**	**10.376.880**

		2011	2010
Nota 27	**Verkstaður**		
	Útveganarvirði 1. januar	3.102.169	3.102.169
	Tilgongd	130.808	0
	Frágongd	0	0
	Útveganarvirði 31. desember	**3.232.977**	**3.102.169**
	Avskrivingar 1. januar	-1.548.985	-1.309.638
	Avskrivað í árinum	-245.387	-239.347
	Avskrivað, frágongd/skrottað	0	0
	Avskrivingar 31. desember	**-1.794.373**	**-1.548.985**
	Roknskaparligt virði 31. desember	**1.438.605**	**1.553.184**
Nota 28	**Serliga dálkandi burturkast**		
	Útveganarvirði 1. januar	0	0
	Tilgongd	160.071	0
	Frágongd	0	0
	Útveganarvirði 31. desember	**160.071**	**0**
	Roknskaparligt virði 31. desember	**160.071**	**0**
Nota 29	**Kassa- og bankapeningur**		
	Kassin	2.391	3.193
	BankNordik	28.672.093	11.768.737
	Eik Banki	1.044.308	3.119.412
	Norðoya Sparikassi	399.194	637.582
	Suðuroyar Sparikassi	470.889	196.756
	Postgiro	48.368	441.970
	Kassa- og bankapeningur tilsamans	**30.637.243**	**16.167.650**
Nota 30	**Eginogn**		
	Taps- og vinningskonta 1. januar	28.073.434	23.136.616
	Afturføring	-699.838	0
	Rakstrarúrslit í árinum	5.217.494	4.936.817
	Eginogn tilsamans	**32.591.089**	**28.073.434**

		2011	2010
Nota 31	**Langfreistað skuld**		
	Føroya Landsstýri	26.402.566	30.357.951
	Eik Banki	0	7.000.000
	Eik Banki	0	3.000.000
	BankNordik	9.735.000	13.275.000
	BankNordik	18.626.781	4.565.291
	BankNordik	10.049.584	0
	Føroya Lívstrygging	15.321.822	17.143.841
	Langfreistað skuld tilsamans	**80.135.752**	**75.342.082**
	Veðskuld sum fellur innan 5 ár	**49.927.822**	**57.449.853**
	Veðskuld sum fellur eftir 5 ár	**50.617.664**	**30.240.711**
Nota 32	**Veðskuld, sum fellur í 2012**		
	Føroya Landsstýri	3.832.374	3.523.567
	Eik Banki	0	1.000.000
	Eik Banki	0	1.200.000
	BankNordik	3.540.000	3.540.000
	BankNordik	943.954	1.543.212
	BankNordik	1.334.614	0
	BankNordik	52.401	0
	BankNordik	42.126	0
	Føroya Lívstrygging	1.769.139	1.541.703
	Veðskuld, sum fellur í 2012	**11.514.608**	**12.348.482**
Nota 33	**Veðsetingar**		
	Hesar ognir eru veðsettar til fíggjarstovnar felagsskapsins, matr. 428b í Leirvík.	65.000.000	50.000.000
	Roknskaparligt virði á grundøki og bygningum á matr. 428b í Leirvík.	67.853.041	74.372.709
Nota 34	**Eventualskyldur v.m.**		
	Leigusáttmálar	699.000	195.000

GJALDSFØRISFRÁGREIÐING **2011**

		Kr x 1.000
Rakstrarúrslit		**10.117**
Avskrivingar		**11.040**
Avsetingar og frágongd		**-4**
Skuldarar	1.808	
Vørugoymsla	20	
Broyting í ogn í umferð		**1.828**
Ognarar	896	
Skyldugur kostnaður	34	
Onnur skuld	-461	
Broytingar í stuttfreistaðari skuld		**469**
Gjaldførisúrslit frá primerum rakstri		**23.450**
Rentuinntøkur	349	
Rentukostnaður	-5.249	
Rentur		**-4.899**
Gjaldførisúrslit, rakstur		**18.551**
Støðin í Leirvík	-18	
Ymisk útgerð	-1.033	
Ruskpláss og bingjur	-509	
Spilloljuverkið	-4.460	
Rottangaskipanin	-1.237	
Endurnýtsluskipanin	-8	
Verkstaður	-131	
Serliga dálkandi	-160	
Gjaldførisúrslit, íløgur		**-7.556**
Føroya Landsstýri	-3.647	
Eik Banki	-8.212	
Eik Banki	-4.300	
BankNordik	-3.540	
Føroya Lívstrygging	-1.595	
BankNordik	11.305	
BankNordik	13.462	
Gjaldsførisúrslit, fígging		**3.474**
Gjaldførisúrslit, netto		**14.470**
Tøkur peningur, primo		**16.168**
Tøkur peningur, ultimo		**30.637**

SKJAL 1
RAKSTRARROKNSKAPUR FYRI **SPILLOLJUVERKIÐ**

		2011	2010
Inntøkur			
	Oljusøla	618.860	528.000
	Landsstýrisgjald	3.500.000	2.785.285
	Gjald frá virkjum	807.545	730.715
	Inntøkur tilsamans	**4.926.405**	**4.044.000**
Útreiðslur			
	Lønir	1.439.324	1.382.271
	Orka	228.247	204.003
	Tilfar og viðgerð	234.502	227.323
	Flutningur	1.429.606	1.382.869
	Viðgerð uttanlands	17.146	0
	Skrivstovuhald	17.915	19.983
	Maskinanlegg	79.031	202.828
	Bygningsumsiting	20.012	7.725
	Verkstaður	9.428	5.649
	Ferðing og umboðan	2.147	506
	Árinskanningar	1.633	1.285
	Tryggingar	17.637	17.356
	Starvsfólkaútreiðslur	153.776	144.405
	Útreiðslur tilsamans	**3.650.404**	**3.596.203**
	Úrslit áðrenn avskrivingar	**1.276.001**	**447.797**
	Avskrivingar ognir	447.512	447.512
	Avskrivingar tilsamans	**447.512**	**447.512**
	Úrslit áðrenn rentur	**828.489**	**285**
	Prioritetsrentur	892.141	285
	Rentur tilsamans	**892.141**	**285**
	Rakstrarúrslit	**-63.652**	**0**

SKJAL 2
RAKSTRARROKNSKAPUR FYRI **ROTTANGASKIPANINA**

		2011	2010
Inntøkur			
	Gjald frá virkjum	2.888.175	2.872.513
	Limagjald	5.155.020	5.179.320
	Inntøkur tilsamans	**8.043.195**	**8.051.833**
Útreiðslur			
	Lønir	2.580.491	2.758.607
	Orka	13.012	5.302
	Tilfar	236.947	141.862
	Flutningur	71.680	73.275
	Móttøkubrunnar	66.746	207.202
	Størri amboð	1.441.597	1.503.004
	Skrivstovuhald	40.483	58.731
	Ferðing og umboðan	46.025	83.735
	Uttanhýsistænastur v.m.	25.038	0
	Vistarhald	296.690	318.995
	Tryggingar	115.130	131.877
	Starvsfólkaútreiðslur	256.864	274.792
	Útreiðslur tilsamans	**5.190.703**	**5.557.382**
	Úrslit áðrenn avskrivingar	**2.852.492**	**2.494.451**
	Avskrivingar ognir	1.081.049	1.325.920
	Avskrivingar tilsamans	**1.081.049**	**1.325.920**
	Rakstrarúrslit	**1.771.443**	**1.168.531**

SKJAL 3
RAKSTRARROKNSKAPUR FYRI **VERKSTAÐIÐ**

		2011	2010
Inntøkur			
	Umvælingar v.m. av størri amboðum	1.603.240	1.142.960
	Inntøkur tilsamans	**1.603.240**	**1.142.960**
Útreiðslur			
	Lønir	1.173.936	969.567
	Orka	59.667	45.258
	Flutningur og ferðing	15.447	11.066
	Størri amboð	92.428	69.310
	Skrivstovuhald	27.388	27.188
	Bygningsumsiting	55.733	38.058
	Verkstaður	91.633	88.969
	Uttanhýsistænastur v.m.	0	0
	Tryggingar	20.122	19.890
	Starvsfólkaútreiðslur	134.631	119.490
	Útreiðslur tilsamans	**1.670.985**	**1.388.796**
	Úrslit áðrenn avskrivingar	**-67.745**	**-245.836**
	Avskrivingar	245.387	239.347
	Avskrivingar tilsamans	**245.387**	**239.347**
	Úrslit áðrenn rentur	**-313.132**	**-485.183**
	Rentur	457	863
	Rentur tilsamans	**457**	**863**
	Rakstrarúrslit	**-313.589**	**-486.046**

SKJAL 4
VANDAMIKIÐ BURTURKAST

	2011	2010
Inntøkur tilsamans		
	1.181.918	1.104.642
Útreiðslur		
Lønir	335.708	308.449
Tilfar	21.300	11.256
Flutningur	958.671	1.478.480
Viðgerð uttanlands	876.750	0
Størri amboð	90.849	74.947
Skrivstovuhald	2.507	1.336
Ferðing, umboðan og lýsingar	3.500	2.731
Tryggingar	0	0
Starvsfólkaútreiðslur	33.035	26.971
Útreiðslur tilsamans	**2.322.320**	**1.904.170**
Vandamikið burturkast tilsamans	**-1.140.402**	**-799.528**

SKJAL 5
RAKSTRARROKNSKAPUR FYRI **ENDURNÝTSLUSKIPANINA**

		2011	2010
Inntøkur			
	Gjald frá virkjum v.m.	644.251	1.146.842
	Søla	3.480.065	5.519.516
	Inntøkur tilsamans	**4.124.316**	**6.666.358**
Útreiðslur			
	Lønir	2.026.041	2.165.671
	Tilfar	1.104	91.253
	Flutningur	1.703.709	1.626.069
	Størri amboð	250.052	133.776
	Skrivstovuhald	18.983	14.564
	Bygningsumsiting	41.175	47.868
	Ferðing og lýsingar	15.704	30.386
	Tryggingar	54.960	58.613
	Starvsfólkaútreiðslur	204.353	223.429
	Útreiðslur tilsamans	**4.316.081**	**4.391.629**
	Úrslit áðrenn avskrivingar	**-191.765**	**2.274.729**
	Avskrivingar ognir	631.561	618.461
	Avskrivingar tilsamans	**631.561**	**618.461**
	Rakstrarúrslit	**-823.326**	**1.656.268**

Pappír: Balance Silk & Balance Gloss, endurnýtslupappír

estra®